

# Registrasi Pengangkatan Notaris

Digunakan untuk calon notaris melakukan registrasi pengangkatan terkait calon notaris melakukan pengangkatan notaris. Berikut langkah – langkah yang perlu diketahui dalam aplikasi AHU Online :

1. Masuk ke halaman Website AHU ke alamat <http://ahu.go.id/>
2. Klik Menu Pendaftaran Notaris



3. Klik menu Daftar, akan muncul tampilan seperti

Beranda

Login

Daftar



Informasi Realtime mengenai Wilayah Jabatan Notaris di seluruh Indonesia

Menampilkan 1-10 dari 517 hasil

No	Provinsi	Nama Wilayah	Formasi yang tersedia
1	ACEH	KABUPATEN ACEH SELATAN	12
2	ACEH	KABUPATEN ACEH TENGGARA	14
3	ACEH	KABUPATEN ACEH TIMUR	24
4	ACEH	KABUPATEN ACEH TENGAH	13
5	ACEH	KABUPATEN ACEH BARAT	7
6	ACEH	KABUPATEN ACEH BESAR	4
7	ACEH	KABUPATEN PIDIE	30
8	ACEH	KABUPATEN ACEH UTARA	34
9	ACEH	KABUPATEN SIMEULUE	4
10	ACEH	KABUPATEN ACEH SINGKIL	7

« 1 2 3 4 5 6 7 8 9 10 »

#### 4. Kemudian masuk ke halaman registrasi pengangkatan notaris seperti

**DIREKTORAT JENDERAL ADMINISTRASI HUKUM UMUM**  
 KEMENTERIAN HUKUM DAN HAK ASASI MANUSIA REPUBLIK INDONESIA

Username \*

Email \*

Password \*

Konfirmasi Password \*

\* Mohon Isi dengan Email yang valid di karenakan aktivasi akan di kirimkan ke alamat email anda

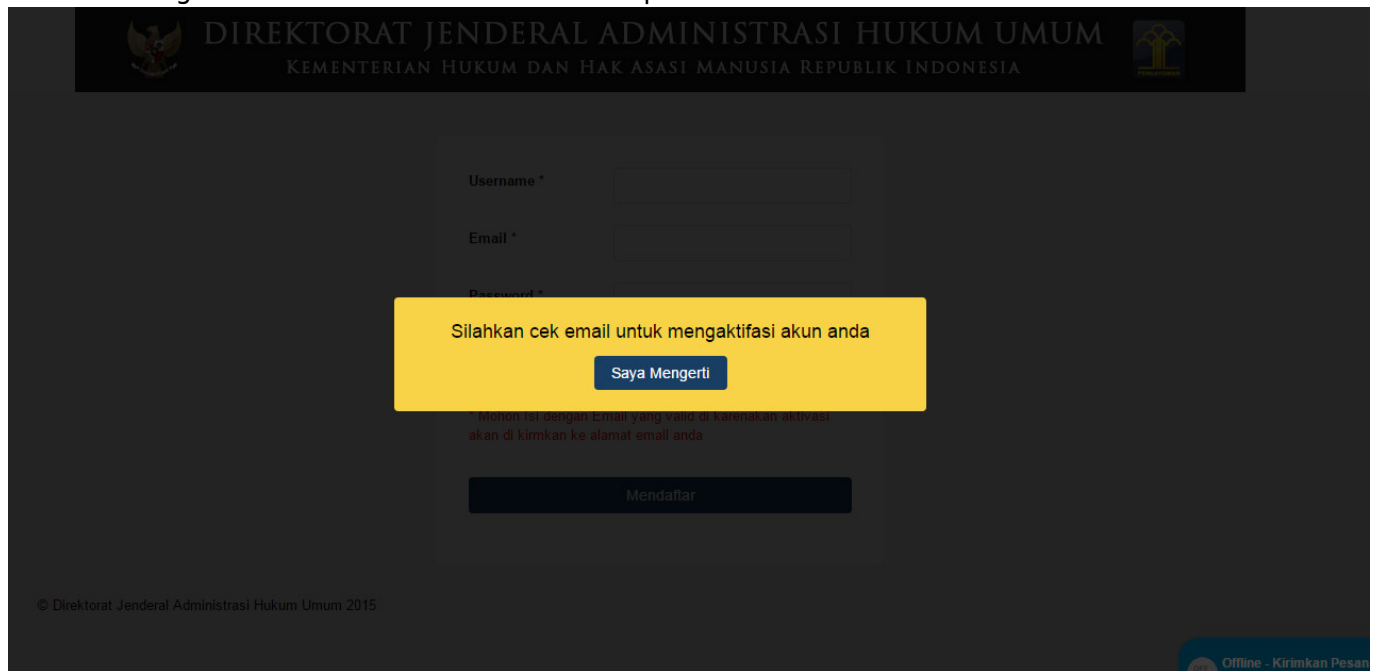
Mendaftar

© Direktorat Jenderal Administrasi Hukum Umum 2015

Selanjutnya pada halaman registrasi pengangkatan berfungsi untuk memasukan data akun calon notaris yang terdiri dari:

1. Masukan username
2. Masukan email
3. Masukan password
4. Masukan password confirm

Setelah mengisi semua kolom akan ada notif seperti :



The screenshot displays the registration interface of the Directorate General of General Legal Administration (DIREKTORAT JENDERAL ADMINISTRASI HUKUM UMUM) under the Ministry of Law and Human Rights of the Republic of Indonesia. The form includes input fields for Username, Email, and Password. A prominent yellow notification box in the center states: "Silahkan cek email untuk mengaktifasi akun anda" (Please check your email to activate your account), accompanied by a "Saya Mengerti" (I understand) button. Below this, a "Mendaftar" (Register) button is visible. A small note at the bottom of the form reads: "\* Mohon isi dengan Email yang valid di karenakan aktivasi akan di kirimkan ke alamat email anda". The footer of the page shows the copyright notice "© Direktorat Jenderal Administrasi Hukum Umum 2015" and a status bar indicating "Offline - Kirimkan Pesan".

Ketika memasukan email yang valid, maka cek ke email tersebut untuk melakukan aktivasi email.  
Berikut tampilannya :





**DIREKTORAT JENDERAL ADMINISTRASI HUKUM UMUM**  
KEMENTERIAN HUKUM DAN HAK ASASI MANUSIA REPUBLIK INDONESIA



## Terima Kasih Anda Telah Mendaftar di Aplikasi Kenotariatan Ditjen AHU

Username : notariszaskia

Password : \*\*\*\*\*



Aktifasi Akun Anda Klik Disini

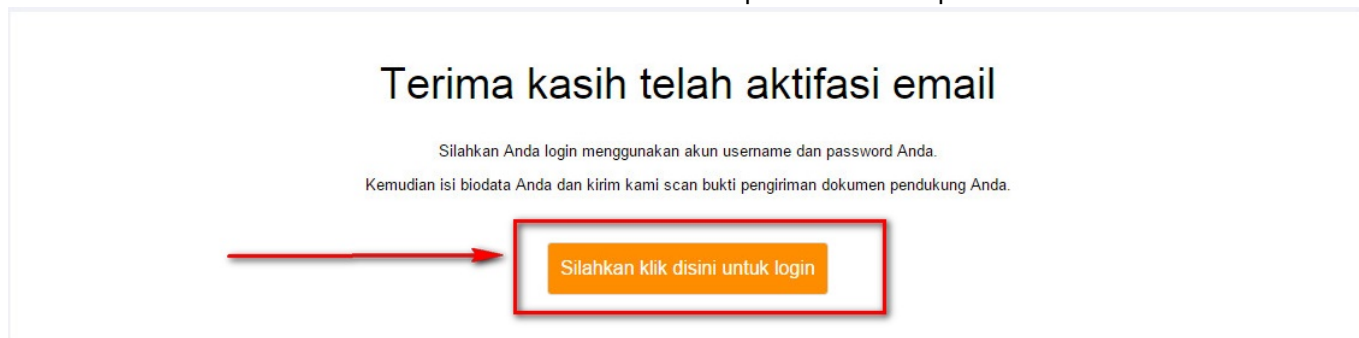
### KETENTUAN UMUM PENGGUNAAN AKUN KENOTARIATAN

1. Direktorat Jenderal Administrasi Hukum Umum yang selanjutnya disingkat menjadi Ditjen AHU, merupakan unit eselon I dibawah Kementerian Hukum dan HAM yang salah satu fungsinya adalah melakukan pemberian pertimbangan, pengangkatan, perpindahan, perpanjangan dan pemberhentian jabatan notaris.
2. Aplikasi AHU Kenotariatan merupakan aplikasi perangkat lunak layanan pendaftaran notaris berbasis web yang dapat diakses melalui website Ditjen AHU.
3. Pengguna aplikasi AHU Kenotariatan adalah perorangan yang merupakan calon notaris yang memiliki hak akses kepada aplikasi AHU Kenotariatan, direpresentasikan oleh User ID dan password yang diberikan oleh Ditjen AHU.
4. Calon Notaris adalah pemohon yang telah lulus pendidikan Spesialis Notaris atau yang lulus jenjang strata dua kenotariatan.
5. Username adalah nama atau pengenal unik sebagai identitas diri dari Pengguna yang digunakan untuk beroperasi di dalam aplikasi AHU Kenotariatan.
6. Password adalah kumpulan karakter atau string yang digunakan oleh Pengguna untuk memverifikasi User ID kepada aplikasi AHU Kenotariatan.
7. User ID dan password yang masih aktif dapat digunakan oleh Pengguna untuk melakukan berbagai kegiatan Kenotariatan hingga masa jabatan Notaris berakhir.
8. Pengguna dapat mengganti password sesuai dengan keinginannya dan berkewajiban menjaganya agar selalu bersifat rahasia.
9. Formasi jabatan Notaris yang berada di dalam aplikasi AHU Kenotariatan adalah penentuan jumlah Notaris yang dibutuhkan pada suatu kabupaten/kota sesuai dengan Peraturan Menteri Hukum dan HAM Nomor 26 Tahun 2014 tentang Formasi Jabatan Notaris.
10. Persyaratan pengangkatan Notaris yang disebutkan di dalam aplikasi AHU Kenotariatan sudah disesuaikan dengan Peraturan Menteri Hukum dan HAM Nomor 25 Tahun 2014 tentang Syarat dan Tata Cara Pengangkatan, Perpindahan, Pemberhentian dan Perpanjangan Masa Jabatan Notaris.
11. Dengan menjadi Pengguna AHU Kenotariatan maka Pengguna dianggap telah memahami/mengerti dan menyetujui semua isi di dalam Persyaratan dan Ketentuan Penggunaan Sistem Pendaftaran Notaris Secara Elektronik, Panduan Pengguna, dan ketentuan lain yang diterbitkan oleh Ditjen AHU.

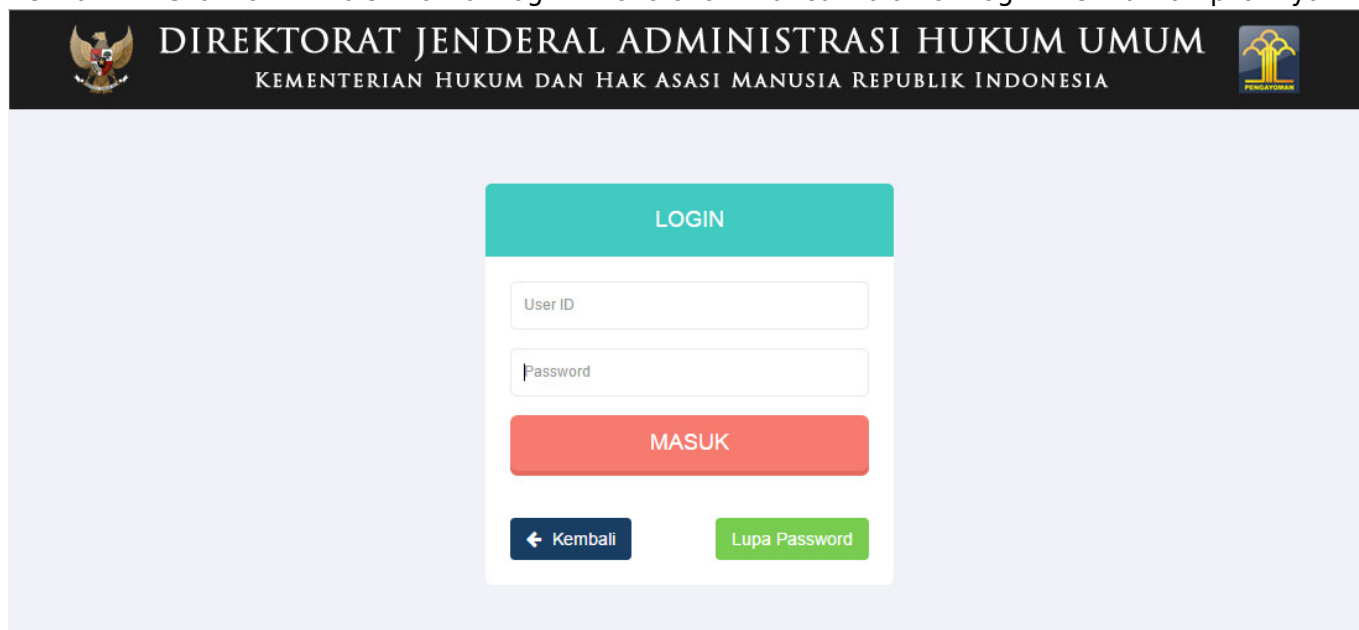
catatan: surat elektronik (email) ini dikirimkan secara otomatis oleh sistem, mohon tidak membalas surel ini karena tidak dipantau oleh sistem.

Kementerian Hukum dan Ham RI, EX Gedung Sentra Mulia,  
Jl. HR. Rasuna Said Kav x-6/8 Lantai 3 dan 6. Kuningan,  
Jakarta Selatan, Kode Pos 12940

Jika tidak melakukan aktivasi email, maka pengguna tidak bisa login menggunakan akun yang sudah dibuat. Ketika klik aktivasi akun notaris maka akan tampil halaman seperti :



Ketika klik "Silahkan klik disini untuk login" maka akan muncul halaman login. Berikut tampilannya :



Ketika sudah login maka pengguna bisa melakukan Pengangkatan notaris dan melihat formasi jabatan notaris. Berikut tampilan setelah login :

DITJEN AHU ONLINE

Pesan

notariszaskia

Pendaftaran

Informasi Formasi

## Format Isian Pengangkatan Notaris

- 1 Identitas Diri
- 2 Pendidikan & Pelatihan
- 3 Pengalaman Magang & Bekerja
- 4 Penempatan Kedudukan Notaris
- 5 Surat Pernyataan
- 6 Surat Permohonan
- 7 Konfirmasi Data



Nama Lengkap \*

Gelar Depan

Gelar Belakang \*

Nama Lengkap Dengan Gelar

Nama Alias

Nama Kecil

Tempat Lahir \*

Tanggal Lahir \*

Jenis Kelamin \*

Agama \*

Status Perkawinan \*

Nomor Ktp \*

Npwp \*

## Data Alamat

Alamat Rumah \*

Email

notariszaskia@trash-mail.com

No Handphone \*

Kodepos \*

Email Alternatif \*

Rt

Rw

Kelurahan \*

Nomor Telpn \*

Provinsi \*

Kabupaten \*

Kecamatan \*

Selanjutnya

From:

<http://panduan.ahu.go.id/> - AHU ONLINE

Permanent link:

[http://panduan.ahu.go.id/doku.php?id=registrasi\\_pengangkatan\\_notaris&rev=1441894853](http://panduan.ahu.go.id/doku.php?id=registrasi_pengangkatan_notaris&rev=1441894853)

Last update: 2015/09/10 15:20