

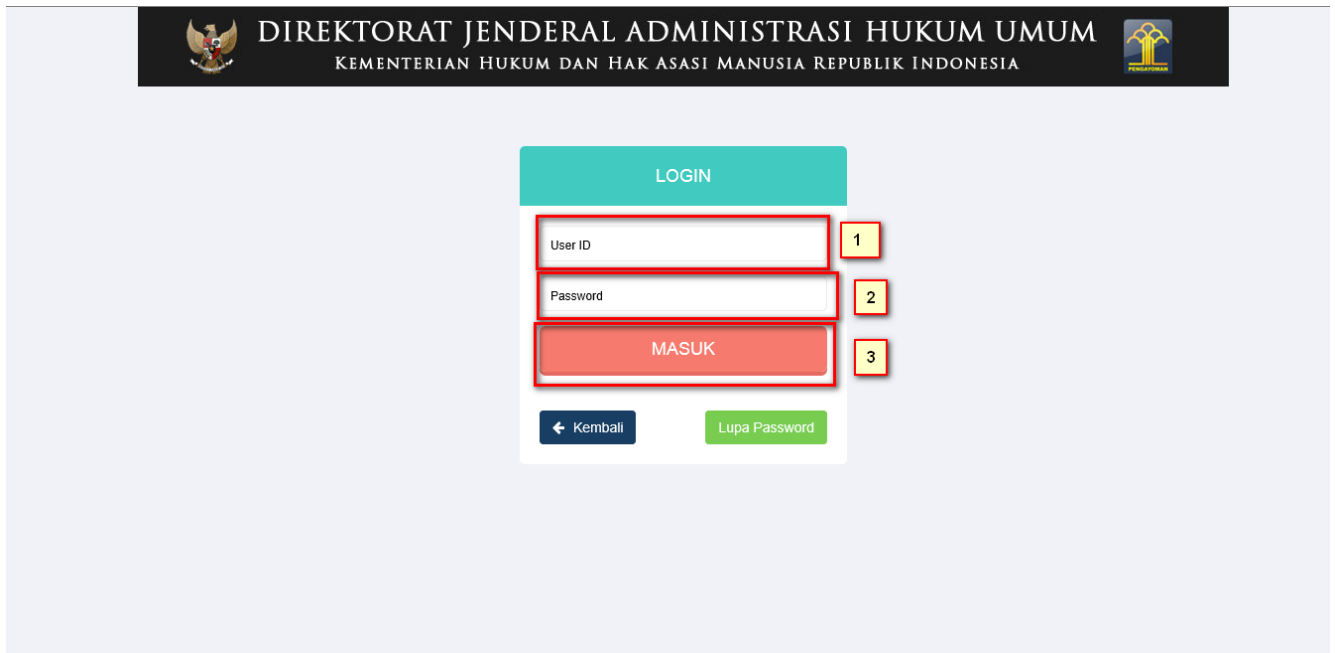
Singkat Nama

Permohonan Singkat Nama Notaris digunakan untuk notaris yang ingin melakukan Singkat Nama berikut langkah - langkah melakukan Singkat Nama Notaris :

1. Masuk ke halaman Website AHU ke alamat <http://ahu.go.id/>
2. Klik Menu login notaris



3. Akan masuk ke halaman login notaris



DIREKTORAT JENDERAL ADMINISTRASI HUKUM UMUM
KEMENTERIAN HUKUM DAN HAK ASASI MANUSIA REPUBLIK INDONESIA

LOGIN

User ID 1

Password 2

MASUK 3

Kembali Lupa Password

Selanjutnya pada halaman login notaris masukan user akun notaris yaitu :

1. Masukan user id atau username
2. Masukan password
3. Klik tombol Masuk

Kemudian jika sudah berhasil login maka akan masuk ke halaman

Foto Notaris

Nama :
Email :
Username :
Status : Notaris-2015

Riwayat Permohonan

Edit Profil

Surat Keterangan

Surat Keputusan

Permohonan Cuti

Permohonan Perubahan Data Notaris

Permohonan Pemberhentian Notaris

Permohonan Pindah Wilayah

Permohonan Perpanjangan Masa Jabatan

Profil Notaris

Identitas Diri

| | | |
|-------------------|---|--|
| Nama | : | |
| Nama Kecil | : | |
| Nama Alias | : | |
| Tempat Lahir | : | |
| Tanggal Lahir | : | |
| Jenis Kelamin | : | |
| Agama | : | |
| Status Perkawinan | : | |
| NPWP | : | |
| Email | : | |
| Email Alternatif | : | |
| No Telp | : | |
| No KTP | : | |
| No HP | : | |
| Kedudukan | : | |

Alamat Rumah

| | | |
|-----------------------|---|--|
| Alamat Tempat Tinggal | : | |
| Rt | : | |
| Rw | : | |
| Kelurahan | : | |
| Kecamatan | : | |
| Kabupaten | : | |
| Provinsi | : | |
| Kodepos | : | |

Alamat Kantor

| | | |
|---------------|---|--|
| Alamat Kantor | : | |
| Rt | : | |
| Rw | : | |
| Kelurahan | : | |
| Kecamatan | : | |
| Kabupaten | : | |
| Provinsi | : | |
| Kodepos | : | |

Sertifikat Kode Etik

| | | |
|--------------------|---|--|
| No Sertifikat | : | |
| Tanggal Sertifikat | : | |

Langkah 1

Foto Notaris

Nama :
Email :
Username :
Status : Notaris-2015

Riwayat Permohonan

Edit Profil

Surat Keterangan

Surat Keputusan

Permohonan Cuti

Permohonan Perubahan Data Notaris

Pemberhentian Notaris

Permohonan Pindah Wilayah

Permohonan Perpanjangan Masa Jabatan

Profil Notaris

Identitas Diri

Nama :
Nama Kecil :
Nama Alias :
Tempat Lahir :
Tanggal Lahir :
Jenis Kelamin :
Agama :
Status Perkawinan :
NPWP :
Email :
Email Alternatif :
No Telp :
No KTP :
No HP :
Kedudukan :

Alamat Rumah

Alamat Tempat Tinggal :
Rt :
Rw :
Kelurahan :
Kecamatan :
Kabupaten :
Provinsi :
Kodepos :

Alamat Kantor

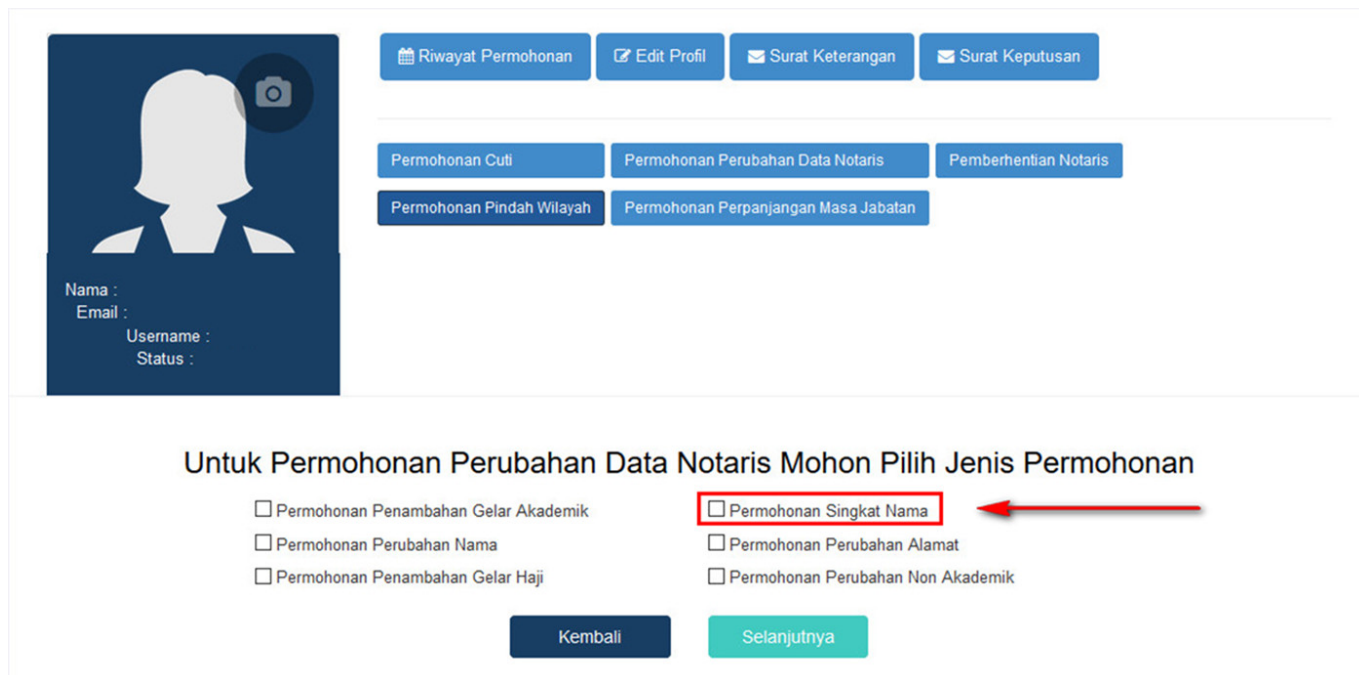
Alamat Kantor :
Rt :
Rw :
Kelurahan :
Kecamatan :
Kabupaten :
Provinsi :
Kodepos :

Sertifikat Kode Etik

No Sertifikat :
Tanggal Sertifikat :

Kemudian pilih perubahan data yang diinginkan notaris

Langkah 2



Untuk Permohonan Perubahan Data Notaris Mohon Pilih Jenis Permohonan

☐ Permohonan Penambahan Gelar Akademik

☐ Permohonan Perubahan Nama

☐ Permohonan Penambahan Gelar Haji

☐ Permohonan Singkat Nama

☐ Permohonan Perubahan Alamat

☐ Permohonan Perubahan Non Akademik

[Kembali](#) [Selanjutnya](#)

Untuk Permohonan Perubahan data Notaris diantaranya :

1. Permohonan Penambahan Gelar Akademik
2. Permohonan Perubahan Nama
3. Permohonan Penambahan Gelar Haji
4. Permohonan Singkat Nama
5. Permohonan Perubahan Alamat
6. Permohonan Penambahan Gelar Non Akademik

Notaris bisa memilih perubahan data yang diinginkan. Jika Notaris ingin menginginkan merubah data Notaris bisa di checklist semua perubahan data.

Langkah 3

Permohonan Singkat Nama Notaris

Nama Lengkap

Nomor Surat *

Nama Baru Yang Di Ajukan Tanpa Gelar *

Nomor Akta Lahir / No Penetapan Pengadilan Negeri *

Tanggal Akta Lahir / Tanggal Penetapan Pengadilan Negeri *

Persyaratan

☐ Surat Permohonan Tertulis Kepada Menteri Cq. Direktur Jendral

☐ Melampirkan Fotocopi Akta Kelahiran Atau Surat Kenal Lahir Atau Penempatan Ganti Nama Dari Pengadilan Negeri Atau Kementerian Hukum Dan Hak Asasi Manusia Yano Disahkan Oleh Instansi Yano Menoelurkan Atau Oleh Notaris

☐ Melampirkan Fotocopi Surat Keputusan Pengangkatan Notaris Yang Disahkan Oleh Notaris Lain

☐ Melampirkan Fotocopi Berita Acara Sumpah Yang Dilegalisir

Semua Dokumen Yang Perlu Untuk Di Legalisir Harus Dilakukan Sebelum Anda Mendaftar Secara Online. Verifikator Tidak Akan Menerima Dokumen Legalisir Yang Dilakukan Setelah Anda Mendaftar Online.

Anda Harus Mengirimkan Dokumen-dokumen Di Atas Beserta Dokumen Yang Anda Cetak Dan Tanda Tangan Kepada : Subdirektorat Notariat, Direktorat Perdata, Direktorat Jenderal Administrasi Hukum Umum, Kementerian Hukum Dan Ham RI, EX Gedung Sentra Mulia, Jl. HR. Rasuna Said Kav X-6/8 Lantai 3 Dan 6. Kuningan, Jakarta Selatan, Kode Pos 12940. Selambat-lambatnya 7 Hari Setelah Anda Memasukan Permohonan Ini.

Kembali

Selanjutnya

Dalam Singkat Nama Notaris terdapat fitur atau kolom yang diantaranya :

1. Nama Lengkap : Tampil nama lengkap notaris
2. Nomor Surat : Masukan nomor surat
3. Nama Baru yang diajukan tanpa gelar : Masukan Nama Baru yang diinginkan **tanpa gelar**
4. No Akta lahir / No Penetapan Pengadilan Negeri : Masukan no akta lahir atau nomor penetapan pengadilan negeri
5. Tanggal Akta Lahir / Tanggal Penetapan Pengadilan Negeri : Masukan tanggal akta lahir atau tanggal penetapan pengadilan negeri
6. Checklist Persyaratan : Checklist persyaratan untuk Singkat Nama Notaris
7. Klik tombol

Kembali

 untuk kembali pada pilihan Permohonan Perubahan Data Notaris
8. Klik tombol

Selanjutnya

 untuk untuk mulai menyimpan dan masuk pada halaman langkah selanjutnya.

Jika klik 3 kolom checklist persyaratan maka akan muncul pesan seperti berikut:

PERINGATAN!!!

Anda Harus Menyetujui Surat Pernyataan Ini

Saya Mengerti

Langkah 4

Permohonan Perubahan Singkat Nama Notaris

Lampiran: 1 (Satu) Berkas

Perihal : Permohonan Perubahan Singkat Nama Notaris

No. Surat:

Jakarta, 03 Januari 2018

Kepada Yth.

Menteri Hukum Dan Hak Asasi Manusia

Republik Indonesia C.q.

Pt. Direktur Jenderal Administrasi Hukum Umum

Jl. HR. Rasuna Said Kav. 6-7

Jakarta Selatan

Dengan Hormat, Yang Bertanda Tangan Di Bawah Ini Saya:

Nama :
Nama Yang Diajukan :
Tempat, Tanggal Lahir :
Alamat Lengkap :

No. Telp / HP :
No. SK Pengangkatan :
Tanggal SK Pengangkatan :
Wilayah Penempatan Saat Ini:

Sebagai Bahan Pertimbangan, Bersama Ini Saya Sampaikan Dokumen Kelengkapan Perubahan Singkat Nama Notaris Terlampir:

- Fotokopi Akta Kelahiran Yang Telah Dilegalisir
- Fotokopi Surat Keputusan Pengangkatan Notaris Yang Disahkan Oleh Notaris Lain
- Putusan Pengadilan Negeri Yang Dilegalisir Kecuali Nama Tambahnya Tertera Dalam Akta Kelahiran
- Fotokopi Berita Acara Sumpah Yang Dilegalisir

Mengajukan Permohonan Untuk Dapat Melakukan Perubahan Nama Dan Sebagai Bahan Pertimbangan, Bersama Ini Saya Sampaikan Kelengkapan Persyaratan Perubahan Singkat Nama Notaris (Terlampir).

Demikian Surat Permohonan Ini, Besar Harapan Saya Permohonan Ini Dapat Dikabulkan. Atas Perhatian Dan Perkenan Bapak, Saya Ucapkan Terima Kasih.

Hormat Saya,

()

☐ Saya Telah Membaca Surat Pernyataan Dan Saya Menyetujui

Semua Dokumen Yang Perlu Untuk Di Legalisir Harus Dilakukan Sebelum Anda Mendaftar Secara Online. Verifikator Tidak Akan Menerima Dokumen Legalisir Yang Dilakukan Setelah Anda Mendaftar Online.

Anda Harus Mengirimkan Dokumen-dokumen Di Atas Beserta Dokumen Yang Anda Cetak Dan Tanda Tangan Kepada :
Subdirektorat Notariat, Direktorat Perdata, Direktorat Jenderal Administrasi Hukum Umum, Kementerian Hukum Dan Ham RI, EX Gedung Sentra Mulia, Jl. HR. Rasuna Said Kav X-6/8 Lantai 3 Dan 6. Kuningan, Jakarta Selatan, Kode Pos 12940. Selambat-lambatnya 7 Hari Setelah Anda Memasukan Permohonan Ini.

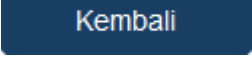

Kembali

Selanjutnya

Pada langkah selanjutnya terdapat Surat Permohonan Singkat Nama diantaranya :

1. Surat Permohonan Singkat Nama
2. Centang persetujuan : Centang persetujuan "Saya Telah Membaca Surat Permohonan Dan Saya Menyetujuinya", notif peringatan akan muncul apabila checkbox tidak dicentang sebagai berikut



3. Klik tombol  untuk kembali pada pada langkah sebelumnya
4. Klik tombol  untuk mulai menyimpan dan masuk pada halaman langkah selanjutnya.

Langkah 5

Review Permohonan Perubahan Singkat Nama

Identitas Diri

Nama

Nama Kecil

Tempat Lahir

Tanggal Lahir

Jenis Kelamin

Agama

Status Perkawinan

NPWP

Alamat Tempat Tinggal

Rt

Rw

Kelurahan

Kecamatan

Kabupaten

Provinsi

Kodepos

Email

Email Alternatif

No Telp

No HP

No KTP

Pendidikan Dan Pelatihan

Foto Profil

Alamat Kantor Notaris

Alamat Kantor

Provinsi

Kabupaten

Kecamatan

Kelurahan

RT

RW

KodePos Kantor

Nomor Surat & Kedudukan Tujuan Notaris

Nomor Surat

Wilayah Jabatan

Permohonan Perubahan Singkat Nama

Nama Lengkap

Nama Baru Yang Di Ajukan

Nomor Akta Lahir

Tanggal Akta Lahir

☐ Saya Telah Membaca Surat Pernyataan Dan Saya Menyetujui

Semua Dokumen Yang Perlu Untuk Di Legalisir Harus Dilakukan Sebelum Anda Mendaftar Secara Online. Verifikator Tidak Akan Menerima Dokumen Legalisir Yang Dilakukan Setelah Anda Mendaftar Online.

Anda Harus Mengirimkan Dokumen-dokumen Di Atas Beserta Dokumen Yang Anda Cetak Dan Tanda Tangan Kepada :
Subdirektorat Notariat, Direktorat Perdata, Direktorat Jenderal Administrasi Hukum Umum, Kementerian Hukum Dan Ham RI, EX Gedung Sentra Mulia, Jl. HR. Rasuna Said Kav X-6/8 Lantai 3 Dan 6. Kuningan, Jakarta Selatan, Kode Pos 12940. Selamat-lambatnya 7 Hari Setelah Anda Memasukan Permohonan Ini.

Kembali

Selanjutnya

Pada langkah selanjutnya terdapat Review Permohonan Singkat Nama diantaranya :

1. Profil Notaris serta Penambahan Gelar Akademik Notaris
2. Centang persetujuan : Centang persetujuan "Saya Telah Membaca Surat Permohonan Dan Saya Menyetujuinya", notif peringatan akan muncul apabila checkbox tidak dicentang sebagai berikut

3. Klik tombol

Kembali

 untuk kembali pada pada langkah sebelumnya
4. Klik tombol

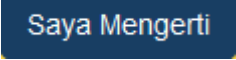
Selanjutnya

 untuk mulai menyimpan dan menyelesaikan permohonan, maka akan muncul popup seperti berikut

<http://panduan.ahu.go.id/>

Printed on 2024/04/24 10:29



5. Klik tombol  untuk melanjutkan.

Setelah melakukan permohonan maka permohonan akan masuk pada riwayat permohonan seperti berikut:

Nama :

Email :

Username :

Status : Notaris

Riwayat Permohonan

Edit Profil

Surat Keterangan

Surat Keputusan

Permohonan Cuti

Permohonan Perubahan Data Notaris

Pemberhentian Notaris

Permohonan Pindah Wilayah

Permohonan Perpanjangan Masa Jabatan

Riwayat Permohonan

Permohonan Transaksi

Permohonan Pensiun

| No. | Nomor Transaksi | Jenis Transaksi | Status | Nama Kabupaten | Nama Propinsi | Nama Lengkap | Tanggal Transaksi | Aksi |
|-----|------------------|------------------------------|---------------------|---------------------|---------------|---------------|---------------------|--|
| | | | PILIHAN | | | | | |
| 1 | 1018010551204246 | PERUBAHAN GELAR AKADEMIK | Belum Di Verifikasi | KABUPATEN KLUNGKUNG | BALI | NOTARIS SABH | 2018-01-05 10:15:54 | <div>Bukti Pemesanan</div> <div>Cetak Permohonan</div> <div>Upload Bukti Pengiriman</div> |
| 2 | 1018010451104245 | PERUBAHAN NAMA | Belum Di Verifikasi | KABUPATEN KLUNGKUNG | BALI | NOTARIS SABH | 2018-01-04 17:24:37 | <div>Cetak Permohonan</div> <div>Upload Bukti Pengiriman</div> |
| 3 | 1017122951204242 | PENAMBAHAN GELAR HAJI | Sudah Di Verifikasi | KABUPATEN KLUNGKUNG | BALI | NOTARIS SABH | 2017-12-29 11:02:28 | <div>Bukti Pemesanan</div> <div>Lihat Bukti Pengiriman</div> |
| 4 | 1017122851604238 | SINGKAT NAMA | Sudah Di Verifikasi | KABUPATEN KLUNGKUNG | BALI | NOTARIS SABH | 2017-12-28 16:26:19 | <div>Bukti Pemesanan</div> <div>Lihat Bukti Pengiriman</div> |
| 5 | 1017122851204237 | PERUBAHAN ALAMAT | Sudah Di Verifikasi | KABUPATEN KLUNGKUNG | BALI | NOTARIS SABH2 | 2017-12-28 16:07:48 | <div>Bukti Pemesanan</div> <div>Lihat Bukti Pengiriman</div> |
| 6 | 1017122736204230 | PERUBAHAN GELAR NON AKADEMIK | Sudah Di Verifikasi | KABUPATEN TANGERANG | BANTEN | NOTARIS SABH2 | 2017-12-27 22:52:20 | <div>Kirim Ulang Notifikasi</div> <div>Bukti Pemesanan</div> <div>Lihat Bukti Pengiriman</div> |
| 7 | 1017122736304231 | PERPANJANGAN | Sudah Di Verifikasi | KABUPATEN KLUNGKUNG | BALI | NOTARIS SABH2 | 2017-12-27 17:44:57 | <div>Kirim Ulang Notifikasi</div> <div>Bukti Pemesanan</div> <div>Lihat Bukti Pengiriman</div> |
| 8 | 1017122736204233 | | Sudah Di Verifikasi | KABUPATEN TANGERANG | BANTEN | NOTARIS SABH2 | 2017-12-27 17:21:08 | <div>Kirim Ulang Notifikasi</div> <div>Bukti Pemesanan</div> <div>Lihat Bukti Pengiriman</div> |

Menampilkan 1-8 Dari 8 Hasil

1. Bukti Pemesanan untuk mencetak bukti pemesanan voucher
2. Cetak Permohonan untuk mencetak perohonan
3. Upload Bukti Pengiriman untuk melakukan upload bukti pengiriman dokumen terkait permohonan
4. Lihat Bukti Pengiriman untuk melihat bukti pengiriman dokumen yang telah diupload
5. Kirim Ulang Notifikasi untuk mengirim kembali notifikasi pada aplikasi YAP!

Permohonan Selesai


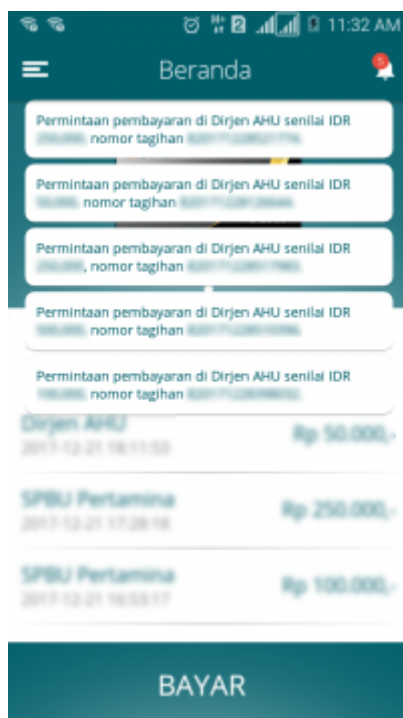
Setelah permohonan selesai notaris melakukan :


a. Proses Pembayaran yang dilakukan dengan Aplikasi Yap

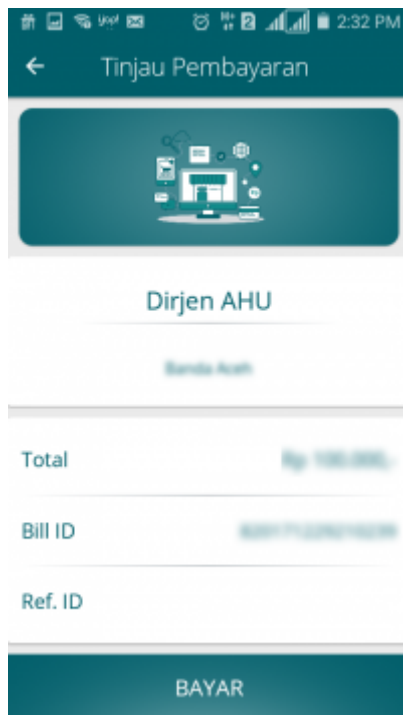
Keterangan :


- a. Status Pembayaran **Sudah Bayar** Berarti Transaksi telah melakukan Pembayaran di YAP
- b. Status Pembayaran **Belum Bayar** Berarti Transaksi belum di lakukan Pembayaran di YAP
- c. Aksi Kirim Notifikasi untuk melakukan pengiriman notifikasi pada YAP jika belum menerima notifikasi pembayaran

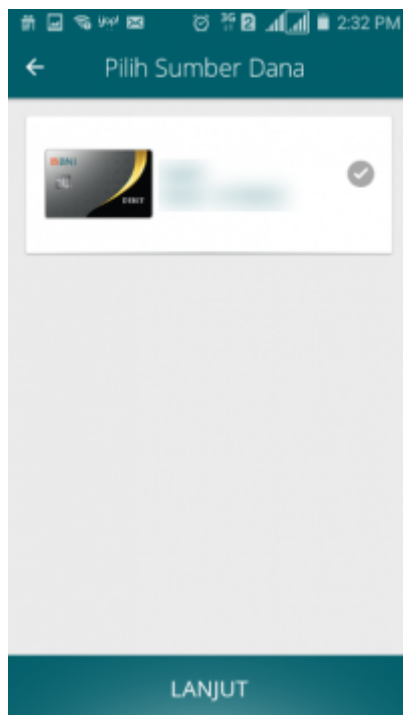
Setelah melakukan Transaksi maka Pengguna akan mendapatkan Notifikasi di Aplikasi YAP



Klik  lalu akan muncul Pemesanan Pemesanan yang harus di bayarkan, Klik salah satu pemesanan yang akan di bayarkan dan akan menampilkan



Klik  untuk membayarkan Transaksi pemesanan Voucher maka akan muncul Option Untuk melakukan Pembayaran





Pilih Sumber Dana
PIN



lalu klik



maka akan menampilkan Input



Inputkan PIN Debit lalu klik selanjutnya pembayaran telah selesai dan menampilkan Halaman bahwa Pembayaran telah selesai.



b. Pengiriman dokumen pendukung persyaratan perubahan nama notaris yang diantaranya :

- Fotokopi Akta Kelahiran Yang Telah Di Legalisir
- Fotokopi Surat Keputusan Pengangkatan Atau Perpindahan Notaris Yang Telah Dilegalisasi
- Fotokopi Salinan Penetapan Pengadilan Negeri Yang Di Legalisir Kecuali Nama Tambahannya

Tertera Dalam Akta Kelahirannya

- Fotocopi Berita Acara Sumpah / Janji Jabatan Notaris Yang Telah Dilegalisasi
- Surat Permohonan Tertulis Kepada Menteri Cq. Direktur Jendral Administrasi Hukum Umum

Kemudian dikirim ke : Subdirektorat Notariat, Direktorat Perdata, Direktorat Jenderal Administrasi Hukum Umum, Kementerian Hukum dan Ham RI, Gedung Sentra Mulia, Jl. HR. Rasuna Said Kav x-6/8 Lantai 3 dan 6. Kuningan, Jakarta Selatan, Kode Pos 12940

c. Kemudian setelah mengirimkan dokumen notaris Upload Bukti Pengiriman atau Tanda Terima Dokumen Pendukung dan Upload Bukti Pengiriman atau Tanda Terima Dokumen (Jasa Pengiriman Dokumen / Tanda Terima dari Loker Layanan Terpadu) Harus Dilakukan Dalam Waktu 7 Hari Dari Pengisian Permohonan.

Apabila Anda sudah membayarkan tagihan, Mengirimkan Dokumen Pendukung Persyaratan dan Upload Bukti Pengiriman atau Tanda Terima Dokumen Pendukung dan Upload Bukti Pengiriman atau Tanda Terima Dokumen (Jasa Pengiriman Dokumen / Tanda Terima dari Loker Layanan Terpadu), kami akan melakukan validasi semua persyaratan yang ada. Validasi tidak dapat dilakukan apabila Anda belum melakukan proses tersebut. Semua dokumen yang perlu di legalisir harus dilakukan sebelum anda mendaftar secara online. Verifikator tidak akan menerima dokumen legilisir yang dilakukan setelah anda mendaftar online.

From:

<http://panduan.ahu.go.id/> - **AHU ONLINE**

Permanent link:

http://panduan.ahu.go.id/doku.php?id=aplikasi_permohonan_singkat_nama



Last update: **2024/04/19 05:29**