

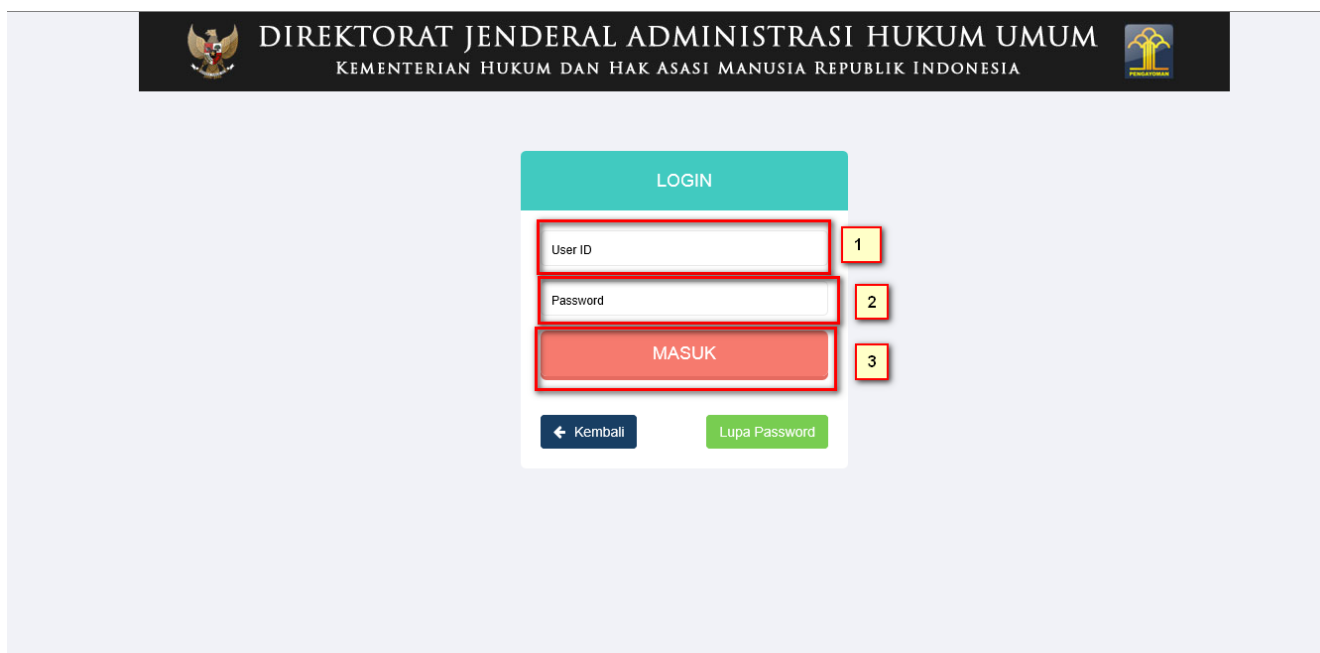
Perubahan Alamat Kantor Notaris

Permohonan Perubahan Alamat Kantor Notaris digunakan untuk notaris yang ingin melakukan Perubahan Alamat Kantor Notaris berikut langkah - langkah melakukan Perubahan Alamat Kantor Notaris :

1. Masuk ke halaman Website AHU ke alamat <http://ahu.go.id/>
2. Klik Menu login notaris



3. Akan masuk ke halaman login notaris



DIREKTORAT JENDERAL ADMINISTRASI HUKUM UMUM
KEMENTERIAN HUKUM DAN HAK ASASI MANUSIA REPUBLIK INDONESIA

LOGIN

User ID 1

Password 2

MASUK 3

← Kembali Lupa Password

Selanjutnya pada halaman login notaris masukan user akun notaris yaitu :

1. Masukan user id atau username
2. Masukan password
3. Klik tombol Masuk

Kemudian jika sudah berhasil login maka akan masuk ke halaman

Foto Notaris

Nama :
Email :
Username :
Status : Notaris-2015

Riwayat Permohonan

Edit Profil

Surat Keterangan

Surat Keputusan

Permohonan Cuti

Permohonan Perubahan Data Notaris

Pemberhentian Notaris

Permohonan Pindah Wilayah

Permohonan Perpanjangan Masa Jabatan

Profil Notaris

Identitas Diri

Nama	:	
Nama Kecil	:	
Nama Alias	:	
Tempat Lahir	:	
Tanggal Lahir	:	
Jenis Kelamin	:	
Agama	:	
Status Perkawinan	:	
NPWP	:	
Email	:	
Email Alternatif	:	
No Telp	:	
No KTP	:	
No HP	:	
Kedudukan	:	

Alamat Rumah

Alamat Tempat Tinggal	:	
Rt	:	
Rw	:	
Kelurahan	:	
Kecamatan	:	
Kabupaten	:	
Provinsi	:	
Kodepos	:	

Alamat Kantor

Alamat Kantor	:	
Rt	:	
Rw	:	
Kelurahan	:	
Kecamatan	:	
Kabupaten	:	
Provinsi	:	
Kodepos	:	

Sertifikat Kode Etik

No Sertifikat	:	
Tanggal Sertifikat	:	

Langkah 1

Foto Notaris

Nama :
Email :
Username :
Status : Notaris-2015

Riwayat Permohonan

Edit Profil

Surat Keterangan

Surat Keputusan

Permohonan Cuti

Permohonan Perubahan Data Notaris

Pemberhentian Notaris

Permohonan Pindah Wilayah

Permohonan Perpanjangan Masa Jabatan

Profil Notaris

Identitas Diri

Nama	:	
Nama Kecil	:	
Nama Alias	:	
Tempat Lahir	:	
Tanggal Lahir	:	
Jenis Kelamin	:	
Agama	:	
Status Perkawinan	:	
NPWP	:	
Email	:	
Email Alternatif	:	
No Telp	:	
No KTP	:	
No HP	:	
Kedudukan	:	

Alamat Rumah

Alamat Tempat Tinggal	:	
Rt	:	
Rw	:	
Kelurahan	:	
Kecamatan	:	
Kabupaten	:	
Provinsi	:	
Kodepos	:	

Alamat Kantor

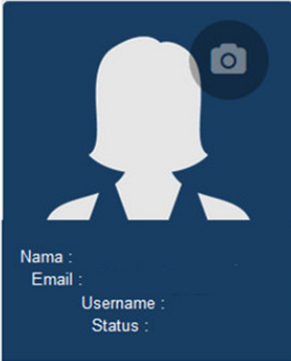
Alamat Kantor	:	
Rt	:	
Rw	:	
Kelurahan	:	
Kecamatan	:	
Kabupaten	:	
Provinsi	:	
Kodepos	:	

Sertifikat Kode Etik

No Sertifikat	:	
Tanggal Sertifikat	:	

Kemudian pilih perubahan data yang diinginkan notaris

Langkah 2



Nama :
Email :
Username :
Status :

Riwayat Permohonan

Edit Profil

Surat Keterangan

Surat Keputusan

Permohonan Cuti

Permohonan Perubahan Data Notaris

Pemberhentian Notaris

Permohonan Pindah Wilayah

Permohonan Perpanjangan Masa Jabatan

Untuk Permohonan Perubahan Data Notaris Mohon Pilih Jenis Permohonan

☐ Permohonan Penambahan Gelar Akademik

☐ Permohonan Singkat Nama

☐ Permohonan Perubahan Nama

☐ Permohonan Perubahan Alamat

☐ Permohonan Penambahan Gelar Haji

☐ Permohonan Perubahan Non Akademik

Kembali

Selanjutnya

Untuk Permohonan Perubahan data Notaris diantaranya :

1. Permohonan Penambahan Gelar Akademik
2. Permohonan Perubahan Nama
3. Permohonan Penambahan Gelar Haji
4. Permohonan Singkat Nama
5. Permohonan Perubahan Alamat Kantor
6. Permohonan Penambahan Gelar Non Akademik

Notaris bisa memilih perubahan data yang diinginkan. Jika Notaris ingin menginginkan merubah data Notaris bisa di checklist semua perubahan data.

Langkah 3

Permohonan Perubahan Alamat Kantor Notaris

Alamat Kantor Yang Sekarang :

Nomor Surat *	<input type="text"/>		
Kelurahan	<input type="text"/>		
Provinsi	<input type="text"/>		
Kabupaten	<input type="text"/>		
Kecamatan	<input type="text"/>		
RT	<input type="text"/>	RW	<input type="text"/>
Kode Pos	<input type="text"/>		

Alamat Kantor Yang Di Ajukan :

Nomor Surat *	<input type="text"/>		
No Telp Kantor	<input type="text"/>		
Alamat Kantor	<input type="text"/>		
Kelurahan *	<input type="text"/>		
Provinsi	<input type="text" value="--PILIH--"/>		
Kabupaten	<input type="text" value="--PILIH--"/>		
Kecamatan	<input type="text" value="--PILIH--"/>		
Rt	<input type="text"/>	Rw	<input type="text"/>
Kodepos *	<input type="text" value="0"/>		

Persyaratan

Semua Dokumen Yang Perlu Untuk Di Legalisir Harus Dilakukan Sebelum Anda Mendaftar Secara Online. Verifikator Tidak Akan Menerima Dokumen Legalisir Yang Dilakukan Setelah Anda Mendaftar Online.

Anda Harus Mengirimkan Dokumen-Dokumen Di Atas Beserta Dokumen Yang Anda Cetak Dan Tanda Tangan Kepada : Subdirektorat Notariat, Direktorat Perdata, Direktorat Jenderal Administrasi Hukum Umum, Kementerian Hukum Dan Ham RI, EX Gedung Sentra Mulia, Jl. HR. Rasuna Said Kav X-6/8 Lantai 3 Dan 6. Kuningan, Jakarta Selatan, Kode Pos 12940. Selambat-Lambatnya 7 Hari Setelah Anda Memasukan Permohonan Ini.

Kembali

Selanjutnya

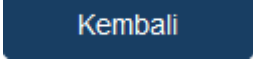
Dalam Perubahan Alamat Kantor Notaris terdapat fitur atau kolom yang diantaranya :


a. Data Alamat Kantor Sekarang yaitu diantaranya :

1. Alamat Kantor : Tampil alamat kantor notaris
2. Kelurahan : Tampil kelurahan alamat kantor notaris
3. Provinsi : Tampil provinsi alamat kantor notaris
4. Kabupaten : Tampil kabupaten alamat kantor notaris
5. Kecamatan : Tampil kecamatan alamat kantor notaris
6. Rt : Tampil Rt alamat kantor notaris
7. Rw : Tampil Rw alamat kantor notaris
8. Kode Pos : Tampil kode pos alamat kantor notaris

b. Data Alamat Kantor Yang Diajukan diantaranya :

1. Nomor Surat : Masukan nomor surat
2. No Telfon : Masukan nomor telfon kantor
3. Alamat Kantor : Masukan alamat kantor notaris
4. Kelurahan : Masukan kelurahan alamat kantor notaris
5. Provinsi : Pilih provinsi alamat kantor notaris
6. Kabupaten : Pilih kabupaten alamat kantor notaris
7. Kecamatan : Pilih kecamatan alamat kantor notaris
8. Rt : Masukan Rt alamat kantor notaris
9. Rw : Masukan Rw alamat kantor notaris
10. Kode Pos : Masukan kode pos alamat kantor notaris
11. Cheklist Pesyaratan : Cheklist persyaratan untuk Perubahan Alamat Kantor Notaris

c. Klik tombol  untuk kembali pada pilihan Permohonan Perubahan Data Notaris d.

Klik tombol  untuk untuk mulai menyimpan dan masuk pada halaman langkah selanjutnya.

Langkah 4

Permohonan Perubahan Alamat Kantor Notaris

Lampiran : 1 (Satu) Berkas
Perihal : Permohonan Perubahan Alamat
No. Surat :

Jakarta, 03 Januari 2018
Kepada Yth.
Menteri Hukum Dan Hak Asasi Manusia
Republik Indonesia C.q.
Pit. Direktur Jenderal Administrasi Hukum Umum
Jl. HR. Rasuna Said Kav. 6-7
Jakarta Selatan

Dengan Hormat, Yang Bertanda Tangan Di Bawah Ini Saya:

Nama :
Alamat Kantor Saat Ini :
Alamat Kantor Yang Di Ajukan :

No. Telp / HP :
No. Surat Keputusan Saat Ini :
Tanggal Surat Keputusan Saat Ini :
Wilayah Penempatan Saat Ini :

Sebagai Bahan Pertimbangan, Bersama Ini Saya Sampaikan Dokumen Kelengkapan Perubahan Alamat :

- Surat Keterangan Domisili Yang Dikeluarkan Oleh Pejabat Yang Berwenang

Mengajukan Permohonan Untuk Dapat Melakukan Perubahan Alamat Dan Sebagai Bahan Pertimbangan, Bersama Ini Saya Sampaikan Kelengkapan Persyaratan Perubahan Alamat (Terlampir).

Demikian Surat Permohonan Ini, Besar Harapan Saya Permohonan Ini Dapat Dikabulkan. Atas Perhatian Dan Perkenan Bapak/Ibu, Saya Ucapkan Terima Kasih.

Hormat Saya,

(NOTARIS SABH S.H., S.E.)

☐ Saya Telah Membaca Surat Pernyataan Dan Saya Menyetujui

Semua Dokumen Yang Perlu Untuk Di Legalisir Harus Dilakukan Sebelum Anda Mendaftar Secara Online. Verifikator Tidak Akan Menerima Dokumen Legalisir Yang Dilakukan Setelah Anda Mendaftar Online.

Anda Harus Mengirimkan Dokumen-dokumen Di Atas Beserta Dokumen Yang Anda Cetak Dan Tanda Tangan Kepada :
Subdirektorat Notariat, Direktorat Perdata, Direktorat Jenderal Administrasi Hukum Umum, Kementerian Hukum Dan Ham RI, EX Gedung Sentra Mulia, Jl. HR. Rasuna Said Kav X-6/8 Lantai 3 Dan 6. Kuningan, Jakarta Selatan, Kode Pos 12940. Selambat-lambatnya 7 Hari Setelah Anda Memasukan Permohonan Ini.

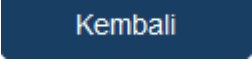

Kembali

Selanjutnya

Pada langkah selanjutnya terdapat Surat Permohonan Perubahan Alamat diantaranya :

1. Surat Permohonan Perubahan Alamat
2. entang persetujuan : Centang persetujuan "Saya Telah Membaca Surat Permohonan Dan Saya Menyetujuinya", notif peringatan akan muncul apabila checkbox tidak dicentang sebagai berikut



3. Klik tombol  untuk kembali pada pada langkah sebelumnya
4. Klik tombol  untuk mulai menyimpan dan masuk pada halaman langkah selanjutnya.

Langkah 5

From:

<http://panduan.ahu.go.id/> - **AHU ONLINE**

Permanent link:

http://panduan.ahu.go.id/doku.php?id=aplikasi_permohonan_perubahan_alamat&rev=1515579419 

Last update: **2018/01/10 10:16**