

# Wasiat

## I. Pelaporan Wasiat

### Laporan Wasiat Dalam Negeri

Untuk dapat melakukan laporan wasiat, notaris harus masuk dulu ke halaman aplikasi AHU Online dengan mengakses URL <https://ahu.go.id/>. Berikut tampilan Aplikasi AHU Online, Pilih Menu Wasiat seperti pada gambar berikut ini:



Maka akan menampilkan pilihan seperti pada gambar berikut:



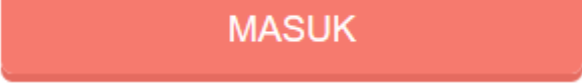
Pada aplikasi terdapat 2 pilihan antara lain :

- Pelaporan Wasiat
- Permohonan Surat Keterangan Wasiat

Langkah-langkah melakukan pelaporan wasiat adalah sebagai berikut: A. Klik Menu Pelaporan wasiat, maka akan menampilkan halaman login seperti gambar berikut ini.



- Masukkan User ID
- Masukkan password

-  untuk login ke aplikasi maka akan menampilkan halaman pelaporan wasiat.

## Form Pelaporan Wasiat Dalam Negeri

Jenis Laporan Wasiat

Laporan Wasiat Dalam Negeri
Laporan Wasiat Nihil
Laporan Wasiat Luar Negeri

Nomor Voucher Pendaftaran Wasiat Secara Online

Nomor Voucher yang digunakan adalah untuk **Pendaftaran Wasiat Secara Online**, klik [disini](#) untuk pembelian voucher.

Jenis Akta \*

--PILIH--

No Akta Wasiat \*

Tanggal Akta Wasiat \*

Nama Lengkap Pemberi Wasiat

Dahulu Bernama / Alias

Tempat Lahir Pemberi Wasiat \*

Tanggal Lahir Pemberi Wasiat

ATAU

Perkiraan Tahun Lahir Pemberi Wasiat (cth: 1940-1943)

1904

-

1904

Pekerjaan \*

Alamat Pemberi Wasiat \*

Provinsi

--PILIH--

Kabupaten

--PILIH--

Kecamatan

--PILIH--

Kelurahan

RT

RW

Kode Pos

Nomor Kartu Tanda Penduduk \*

No.Repertorium

Tambahkan

## B. Isi Form Pelaporan Wasiat Dalam Negeri yang terdiri dari:

- Nomor Voucher Pendaftaran Wasiat Secara Online\* = Masukkan kode voucher dengan klik disini untuk pembelian voucher sehingga menampilkan Form Pemesanan Nomor Voucher (4)
- Jenis Akta \* = Pilih jenis akta yang terdiri dari Wasiat Umum, Wasiat Rahasia atau Tertutup, Wasiat Olographis, Pencabutan Wasiat, Hibah Wasiat
- No Akta Wasiat \* = Masukkan nomor akta wasiat
- Tanggal Akta Wasiat \* = Masukkan Tanggal Akta Wasiat
- Nama Lengkap Pemberi Wasiat = Masukkan Nama Lengkap Pemberi Wasiat
- Dahulu Bernama / Alias = Masukkan Nama Alias Pemberi Wasiat/ Dahulu Bernama
- Tempat Lahir Pemberi Wasiat \* = Masukkan Tempat Lahir Pemberi Wasiat
- Tanggal Lahir Pemberi Wasiat \* = Masukkan Tanggal Lahir Pemberi Wasiat
- Pekerjaan \* = Masukkan Pekerjaan Pemberi Wasiat
- Alamat Pemberi Wasiat \* = Masukkan Alamat Pemberi Wasiat
- Provinsi = Pilih Provinsi
- Kabupaten =Pilih Kabupaten

- Tambahkan


C. Setelah selesai mengisi Form pelaporan wasiat klik **Tambahkan** maka akan menampilkan Pratinjau pelaporan wasiat yang dimasukkan seperti pada gambar berikut.

## PRA TINJAU PELAPORAN WASIAT

☒ JIKA SAYA DALAM PROSES PENGISIAN DATA PADA FORMAT ISIAN TIDAK SESUAI DENGAN DATA YANG SEBENARNYA, MAKA SAYA BERSEDIA MENERIMA SANKSI SESUAI DENGAN PERATURAN PERUNDANG-UNDANGAN.

Laniutkan

Lanjutkan

D. Beri pada centang pada disclaimer pratinjau pelaporan wasiat kemudian klik  maka pelaporan wasiat dalam negeri berhasil dilakukan dan tampil pada daftar pelaporan wasiat notaris seperti pada gambar berikut.

WILAYAH KEDUDUKAN : Desa Jambak, RT 001, Desa Jambak, Kecamatan Pajene, Kabupaten Kepulauan Selayar

Yang Memberikan Surat Wasiat atau Yang Mewariskan						Akta Wasiat				
No	Nama Lengkap Pemberi	Dahulu Bernama	Tempat Lahir	Tanggal Bulan dan Tahun Lahir	Alamat Terakhir	Nomor Akta	Tanggal Bulan dan Tahun Akta	Nomor Reportorium	Jenis Akta	Action
1	Iskandari	Iskandari	Jakarta	20 Desember 1975	Jakarta Barat, Kelurahan Kebon Jeruk, Kecamatan Kebon Jeruk	2000	20 Februari 2017		Wasiat Tertulis	<a href="#">Unduh Bukti Pelaporan</a>
2	Yusuf Dwi Nugroho		Jakarta	20 Desember 1975	Jakarta Selatan, Kecamatan Tebet, RT 05/RW 02 Kelurahan Tebet Barat, Kecamatan Tebet Barat, Kota Jakarta Selatan, Provinsi DKI Jakarta	200	20 Maret 2017	01	Wasiat Tertulis	<a href="#">Unduh Bukti Pelaporan</a>

Pada Daftar Pelaporan tampil data:

- Yang Memberikan Surat Wasiat atau Yang Mewariskan, yang terdiri dari Nama Lengkap Pemberi, Dahulu Bernama, Tempat Lahir, Tanggal Bulan dan Tahun Lahir serta alamat terakhir.
- Akta Wasiat, yang terdiri dari Nomor Akta, Tanggal Bulan dan Tahun Akta, Nomor Repertorium, Jenis Akta



E. Untuk mengunduh bukti pelaporan wasiat yang dilakukan klik [Unduh Bukti Pelaporan](#) maka akan berhasil mengunduh bukti pelaporan wasiat luar negeri dalam file pdf seperti pada gambar berikut.



**KEMENTERIAN HUKUM DAN HAK ASASI MANUSIA REPUBLIK INDONESIA  
DIREKTORAT JENDERAL ADMINISTRASI HUKUM UMUM**

Jl. H.R. Rasuna Said Kav. 6-7 Kuningan, Jakarta Selatan  
Tlp : (021) 5202387, 5202390

**BUKTI PELAPORAN WASIAT UNTUK BULAN APRIL TAHUN 2017**

**NOTARIS:**   
**WILAYAH KEDUDUKAN :** 

Yang Memberikan Surat Wasiat atau Yang Mewariskan						Akta Wasiat				
No	Nama Lengkap Pemberi Wasiat	Dahulu Bernama	Tempat Lahir	Tanggal Bulan dan Tahun Lahir	Alamat Terakhir	Nomor Akta	Tanggal Bulan dan Tahun Akta	No Rep.	Jenis Akta	Tanggal Laporan
1	<div>Andi Dwi Pratomo</div>		<div>Jakarta</div>	<div>20 Desember 1974</div>	<div>Jalan Korpri Utama No. 101-101-101 RT 01/Rawasin. 01411, Kelurahan Sempang Ratu Administrasi Jakarta Barat, Provinsi DKI Jakarta</div>	<div>001</div>	<div>01 Maret 2017</div>	<div>01</div>	<div>Wasiat Grafis</div>	<div>11 April 2017</div>

Pelaporan Terdaftar untuk bulan April Tahun 2017  
Tanggal Pelaporan : 11 April 2017



Pada bukti Pelaporan Wasiat Dalam Negeri tampil data:

- Yang Memberikan Surat Wasiat atau Yang Mewariskan, yang terdiri dari Nama Lengkap Pemberi, Dahulu Bernama, Tempat Lahir, Tanggal Bulan dan Tahun Lahir serta alamat terakhir.
- Akta Wasiat, yang terdiri dari Nomor Akta, Tanggal Bulan dan Tahun Akta, Nomor Repertorium, Jenis Akta dan Tanggal Laporan

## Laporan Wasiat Luar Negeri

Setelah notaris login ke aplikasi maka akan menampilkan halaman pelaporan wasiat, halaman pelaporan yang tampil adalah Form pelaporan wasiat dalam Negeri seperti pada gambar berikut.

## Form Pelaporan Wasiat Dalam Negeri

Jenis Laporan Wasiat

Laporan Wasiat Dalam NegeriLaporan Wasiat NihilLaporan Wasiat Luar Negeri

Nomor Voucher Pendaftaran Wasiat Secara Online

Nomor Voucher yang digunakan adalah untuk **Pendaftaran Wasiat Secara Online**, klik [disini](#) untuk pembelian voucher.

Jenis Akta \*  
--PILIH--

No Akta Wasiat \*

Tanggal Akta Wasiat \*

Nama Lengkap Pemberi Wasiat

Dahulu Bernama / Alias

Tempat Lahir Pemberi Wasiat \*

Tanggal Lahir Pemberi Wasiat  
ATAU  
Perkiraan Tahun Lahir Pemberi Wasiat (cth: 1940-1943)  
1904 - 1904

Pekerjaan \*

Alamat Pemberi Wasiat \*

Provinsi  
--PILIH--

Kabupaten  
--PILIH--

Kecamatan  
--PILIH--

Kelurahan

RT

RW

Kode Pos

Nomor Kartu Tanda Penduduk \*

No.Repertorium

Tambahkan

Untuk melakukan pelaporan wasiat luar negeri lakukan langkah-langkah sebagai berikut:

A. Pada jenis pelaporan wasiat klik **Laporan Wasiat Luar Negeri** maka akan menampilkan Form pelaporan wasiat luar negeri seperti pada gambar berikut.

## Form Pelaporan Wasiat Luar Negeri

Jenis Laporan Wasiat

Laporan Wasiat Dalam Negeri

Laporan Wasiat Luar Negeri

Nomor Voucher Pendaftaran Wasiat Secara Online

Nomor Voucher yang digunakan adalah untuk **Pendaftaran Wasiat Secara Online**, klik [disini](#) untuk pembelian voucher.

Dibuat Di Negara \*

Kota \*

Nama Pemohon Penetapan Pengadilan \*

Nama Pengadilan Negeri \*

Nomor Penetapan Pengadilan \*

Tanggal Penetapan Pengadilan \*

Kota Kantor Perwakilan Indonesia \*

Tanggal Pengesahan Dari Kantor Perwakilan Indonesia \*

Nama Kantor Perwakilan Indonesia \*

Jenis Akta \*

No Akta Wasiat

Tanggal Akta Wasiat \*

Nama Lengkap Pemberi Wasiat

Dahulu Bernama / Alias

Tempat Lahir Pemberi Wasiat \*

Tanggal Lahir Pemberi Wasiat

ATAU

Perkiraan Tahun Lahir Pemberi Wasiat (cth: 1940-1943)

1904

-

1904

Pekerjaan \*

Alamat Pemberi Wasiat \*

Nomor Kartu Tanda Penduduk

No.Repertorium



### B. Isi Form Pelaporan Wasiat Luar Negeri yang terdiri dari:

- Nomor Voucher Pendaftaran Wasiat Secara Online\* = Masukkan kode voucher dengan klik disini untuk pembelian voucher sehingga menampilkan Form Pemesanan Nomor Voucher (4)
- Dibuat Di Negara \* = Pilih Negara dibuatnya surat wasiat
- Kota \* = Masukkan kota dibuatnya surat wasiat
- Nama Pemohon Penetapan Pengadilan \* = Masukkan nama pemohon penetapan pengadilan
- Nama Pengadilan Negeri \* = Masukkan nama pengadilan negeri

- Nomor Penetapan Pengadilan \* = Masukkan nomor penetapan pengadilan
- Tanggal Penetapan Pengadilan \* = Masukkan tanggal penetapan pengadilan
- Kota Kantor Perwakilan Indonesia \* = Masukkan kota kantor perwakilan Indonesia
- Tanggal Pengesahan Dari Kantor Perwakilan Indonesia \* = Masukkan tanggal pengesahan dari kantor perwakilan Indonesia
- Nama Kantor Perwakilan Indonesia \* = Masukkan nama kantor perwakilan Indonesia
- Jenis Akta \* = Pilih jenis akta yang terdiri dari Wasiat Umum, Wasiat Rahasia atau Tertutup, Wasiat Olographis, Pencabutan Wasiat, Hibah Wasiat
- No Akta Wasiat = Masukkan nomor akta wasiat
- Tanggal Akta Wasiat \* = Masukkan Tanggal Akta Wasiat
- Nama Lengkap Pemberi Wasiat = Masukkan Nama Lengkap Pemberi Wasiat
- Dahulu Bernama / Alias = Masukkan Nama Alias Pemberi Wasiat/ Dahulu Bernama
- Tempat Lahir Pemberi Wasiat \* = Masukkan Tempat Lahir Pemberi Wasiat
- Pekerjaan \* = Masukkan Pekerjaan Pemberi Wasiat
- Alamat Pemberi Wasiat \* = Masukkan Alamat Pemberi Wasiat
- Nomor Kartu Tanda Penduduk \* = Masukkan Nomor Kartu Tanda Penduduk
- No.Repertorium = Masukkan Nomor Repertorium

C. Setelah selesai mengisi Form pelaporan wasiat klik [Tambahkan](#) maka akan menampilkan Pratinjau pelaporan wasiat yang dimasukkan seperti pada gambar berikut.

## PRA TINJAU PELAPORAN WASIAT

### DATA PELAPORAN WASIAT

NAMA NOTARIS :   
 BULAN PELAPORAN :   
 PROVINSI NOTARIS :

TAHUN PELAPORAN :   
 KABUPATEN NOTARIS :

JENIS AKTA :   
 NO. AKTA WASIAT :

TANGGAL AKTA WASIAT :

DIBUAT DI NEGARA :   
 NAMA PEMOHON PENATAPAN PENGADILAN :   
 NOMOR PENETAPAN PENGADILAN :   
 KOTA DARI KANTOR PERWAKILAN INDONESIA :   
 TGL PENGESAHAN KANTOR PERWAKILAN INDONESIA :   
 NAMA LENGKAP PEMBERI WASIAT :   
 TEMPAT LAHIR PEMBERI WASIAT :   
 PEKERJAAN :   
 ALAMAT PEMBERI WASIAT :   
 NO. KTP :

KOTA :   
 NAMA PENGADILAN NEGERI :   
 TANGGAL PENETAPAN PENGADILAN :   
 NAMA KANTOR PERWAKILAN INDONESIA :   
 DAHULU BERNAMA / ALIAS :   
 TANGGAL LAHIR PEMBERI WASIAT :   
 NO. REPERTORIUM :

☒ **JIKA SAYA DALAM PROSES PENGISIAN DATA PADA FORMAT ISIAN TIDAK SESUAI DENGAN DATA YANG SEBENARNYA, MAKA SAYA BERSEDIKA MENERIMA SANKSI SESUAI DENGAN PERATURAN PERUNDANG-UNDANGAN.**

[Kembali](#)

[Lanjutkan](#)

[Lanjutkan](#)

D. Beri pada centang pada disclaimer pratinjau pelaporan wasiat kemudian klik [Lanjutkan](#) maka pelaporan wasiat luar negeri berhasil dilakukan dan tampil pada daftar pelaporan wasiat notaris seperti pada gambar berikut.



PELAPORAN WASIAT BULAN April TAHUN 2017  
 NOTARIS : NOTARIS SAHID S.H., S.E.  
 WILAYAH KEDUDUKAN : DKI JAKARTA - KOTA ADMINISTRASI JAKARTA PUSAT

## Pelaporan Wasiat

Yang Memberikan Surat Wasiat atau Yang Mewariskan						Akta Wasiat				
No	Nama Lengkap Pemberi	Dahulu Bernama	Tempat Lahir	Tanggal Bulan dan Tahun Lahir	Alamat Terakhir	Nomor Akta	Tanggal Bulan dan Tahun Akta	Nomor Repertorium	Jenis Akta	Action
1	Sahid	Sahid	Jakarta	17 Desember 1975	Jalan Pahlawan Kuningan, Jakarta Pusat, Provinsi DKI Jakarta	2000	17 Februari 2017		Wasiat	<a href="#">Unduh Bukti Pelaporan</a>
2	Sahid	Sahid	Jakarta	17 Desember 1975	Jalan Pahlawan Kuningan, Jakarta Pusat, Provinsi DKI Jakarta	2000	17 Februari 2017		Wasiat	<a href="#">Unduh Bukti Pelaporan</a>

Pada Daftar Pelaporan tampil data:

- Yang Memberikan Surat Wasiat atau Yang Mewariskan, yang terdiri dari Nama Lengkap Pemberi, Dahulu Bernama, Tempat Lahir, Tanggal Bulan dan Tahun Lahir serta alamat terakhir.
- Akta Wasiat, yang terdiri dari Nomor Akta, Tanggal Bulan dan Tahun Akta, Nomor Repertorium, Jenis Akta

E. Untuk mengunduh bukti pelaporan wasiat yang dilakukan klik [Unduh Bukti Pelaporan](#) maka berhasil mengunduh file dan menampilkan bukti pelaporan wasiat luar negeri dalam file pdf seperti pada gambar berikut.



**KEMENTERIAN HUKUM DAN HAK ASASI MANUSIA REPUBLIK INDONESIA**  
**DIREKTORAT JENDERAL ADMINISTRASI HUKUM UMUM**  
 Jl. H.R. Rasuna Said Kav. 6-7 Kuningan, Jakarta Selatan  
 Tlp : (021) 5202387, 5202390

## BUKTI PELAPORAN WASIAT LUAR NEGERI UNTUK BULAN APRIL TAHUN 2017

NOTARIS : NOTARIS SAHID S.H., S.E.  
 WILAYAH KEDUDUKAN : DKI JAKARTA - KOTA ADMINISTRASI JAKARTA PUSAT

Yang Memberikan Surat Wasiat atau Yang Mewariskan						Akta Wasiat							
No	Nama Lengkap Pemberi Wasiat	Dahulu Bernama	Tempat Lahir	Tanggal Bulan dan Tahun Lahir	Alamat Terakhir	Nomor Akta	Tanggal Akta	Dibuat di	Penetapan Pengadilan	Kantor Perwakilan RI	No Rep.	Jenis Akta	Tanggal Laporan
1	Sahid	Sahid	Jakarta	17 Desember 1975	Jalan Pahlawan Kuningan, Jakarta Pusat, Provinsi DKI Jakarta	2000	17 Februari 2017	Jakarta	Pengadilan Negeri Jakarta Pusat	Kantor Perwakilan RI Jakarta Pusat	2000	Wasiat	17 Februari 2017

Pelaporan Terdaftar untuk bulan April Tahun 2017  
 Tanggal Pelaporan : 17 April 2017



Pada bukti Pelaporan Wasiat Dalam Negeri tampil data:

- Yang Memberikan Surat Wasiat atau Yang Mewariskan, yang terdiri dari Nama Lengkap Pemberi, Dahulu Bernama, Tempat Lahir, Tanggal Bulan dan Tahun Lahir serta alamat terakhir.
- Akta Wasiat, yang terdiri dari Nomor Akta, Tanggal Akta, Dibuat Di, Penetapan Pengadilan, Kantor Perwakilan RI, Nomor Rep, Jenis Akta dan Tanggal Laporan

## Pelaporan Wasiat Nihil

Setelah notaris login ke aplikasi maka akan menampilkan halaman pelaporan wasiat, halaman pelaporan yang tampil adalah Form pelaporan wasiat dalam Negeri seperti pada gambar berikut.

### Form Pelaporan Wasiat Dalam Negeri

Jenis Laporan Wasiat

Laporan Wasiat Dalam NegeriLaporan Wasiat NihilLaporan Wasiat Luar Negeri

Nomor Voucher Pendaftaran Wasiat Secara Online

Nomor Voucher yang digunakan adalah untuk **Pendaftaran Wasiat Secara Online**, klik [disini](#) untuk pembelian voucher.

Jenis Akta \*  
--PILIH--

No Akta Wasiat \*

Tanggal Akta Wasiat \*

Nama Lengkap Pemberi Wasiat

Dahulu Bernama / Alias

Tempat Lahir Pemberi Wasiat \*

Tanggal Lahir Pemberi Wasiat  
ATAU  
Perkiraan Tahun Lahir Pemberi Wasiat (cth: 1940-1943)  
1904 - 1904

Pekerjaan \*

Alamat Pemberi Wasiat \*

Provinsi  
--PILIH--

Kabupaten  
--PILIH--

Kecamatan  
--PILIH--

Kelurahan

RT

RW

Kode Pos

Nomor Kartu Tanda Penduduk \*

No.Repertorium

Tambahkan

Untuk melakukan pelaporan wasiat nihil lakukan langkah-langkah sebagai berikut: A. Pada jenis

pelaporan wasiat klik **Laporan Wasiat Nihil** maka akan menampilkan Form pelaporan wasiat Nihil seperti pada gambar berikut.

## Form Pelaporan Wasiat Nihil

Jenis Laporan Wasiat

Laporan Wasiat Dalam Negeri

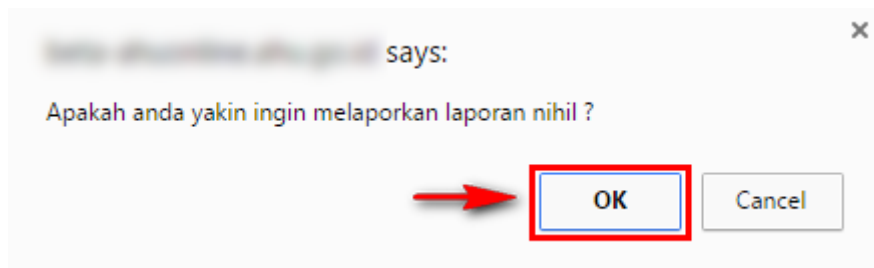
Laporan Wasiat Nihil

Laporan Wasiat Luar Negeri

Laporkan NIHIL

Laporkan NIHIL

B. Pada Form pelaporan wasiat terdapat tombol laporkan nihil, Klik **Laporkan NIHIL** akan tampil pop up konfirmasi persetujuan akan melaporkan laporan nihil sebagai berikut.



OK

C. Klik **OK** untuk melakukan pelaporan nihil maka pelaporan nihil berhasil dilakukan dan akan menampilkan pelaporan nihil seperti pada gambar berikut.

PELAPORAN WASIAT BULAN April TAHUN 2017  
 NOTARIS : A. RATNA RABILLI SH., M.KN  
 WILAYAH KEDUDUKAN : JAWA BARAT - KABUPATEN BOGOR

Yang Memberikan Surat Wasiat atau Yang Mewariskan						Akta Wasiat				
No	Nama Lengkap Pemberi	Dahulu Bernama	Tempat Lahir	Tanggal Bulan dan Tahun Lahir	Alamat Terakhir	Nomor Akta	Tanggal Bulan dan Tahun Akta	Nomor Reportorium	Jenis Akta	Action
PELAPORAN NIHIL										Unduh Bukti Pelaporan

Pada daftar pelaporan wasiat notaris untuk pelaporan nihil, terdapat keterangan PELAPORAN NIHIL

D. Bukti Pelaporan Nihil dapat diunduh dengan mengklik **Unduh Bukti Pelaporan** maka akan berhasil mengunduh file pdf seperti pada gambar berikut ini.



**KEMENTERIAN HUKUM DAN HAK ASASI MANUSIA REPUBLIK INDONESIA**  
**DIREKTORAT JENDERAL ADMINISTRASI HUKUM UMUM**  
 Jl. H.R. Rasuna Said Kav. 6-7 Kuningan, Jakarta Selatan  
 Tlp : (021) 5202387, 5202390

**BUKTI PELAPORAN WASIAT UNTUK BULAN APRIL TAHUN 2017**

NOTARIS: **A. RATTIN RAMILL, SH., M.H.**  
 WILAYAH KEDUDUKAN : **KABUPATEN BOGOR**

Yang Memberikan Surat Wasiat atau Yang Mewariskan						Akta Wasiat				
No	Nama Lengkap Pemberi Wasiat	Dahulu Bernama	Tempat Lahir	Tanggal Bulan dan Tahun Lahir	Alamat Terakhir	Nomor Akta	Tanggal Bulan dan Tahun Akta	No Rep.	Jenis Akta	Tanggal Lapor
1	NIHIL									

**Pelaporan Terdaftar untuk bulan April Tahun 2017**

**Tanggal Pelaporan :** 10 April 2017



Bukti pelaporan wasiat nihil untuk data yang memberikan surat wasiat atau yang mewariskan dan akta wasiat diberi keterangan nihil.

## Pemesanan Nomor Voucher Pelaporan Wasiat

Ketika melakukan pelaporan wasiat, harus melakukan pemesanan nomor voucher pelaporan wasiat. Langkah-langkah pemesanan voucher pelaporan wasiat adalah sebagai berikut.

**disini**

A. Pada pelaporan wasiat klik gambar berikut ini.

untuk pembelian voucher seperti pada

Form Pelaporan Wasiat Dalam Negeri

Jenis Laporan Wasiat

Nomor Voucher Pendaftaran Wasiat Secara Online

Nomor Voucher yang digunakan adalah untuk **Pendaftaran Wasiat Secara Online**. klik **disini** untuk pembelian voucher.

Maka tampil halaman pemesanan voucher seperti pada gambar berikut ini:

## PEMESANAN NOMOR VOUCHER

PELAYANAN JASA HUKUM \*

HARTA PENINGGALAN

- Pendaftaran Wasiat Secara Online

NAMA PEMOHON \*

EMAIL PEMOHON

NOMOR HP \*

Tahap selanjutnya membayar ke Bank Persepsi untuk pemesanan voucher sebesar **Rp 100.000** paling lambat **3 hari** sejak pemesanan sesuai dengan Peraturan Menteri Hukum dan HAM RI No 46 Tahun 2016. Apabila Anda setuju silahkan klik tombol **SIMPAN** untuk melanjutkan proses. Pembayaran PNPB dapat dilakukan melalui teller, internet banking, ATM dan mini ATM (\*disarankan untuk membayar di bank yang telah bekerjasama dengan Ditjen AHU).

Apabila proses tidak di lanjutkan maka PNPB yang sudah di bayarkan tidak dapat dikembalikan

☐ Saya telah membaca dan memahami syarat dan ketentuan diatas.


SIMPAN

B. Pada Form pemesanan voucher terdapat data antara lain:

- Pelayanan Jasa Hukum = Tampil Pelayanan jasa hukum Harta Peninggalan – Pendaftaran Wasiat secara Online
- Nama Pemohon = Nama pemohon tampil sesuai nama notaris yang login
- Email Pemohon = Email pemohon tampil sesuai data notaris pada AHU Online
- Nomor HP = Nomor Hp pemohon tampil sesuai data notaris pada AHU Online

C. Centang pada disclaimer pemesanan voucher kemudian Klik **SIMPAN** maka berhasil melakukan pemesanan voucher dan tampil bukti pemesanan voucher sebagai berikut.

## BUKTI PEMESANAN NOMOR VOUCHER

 <p>DIREKTORAT JENDERAL AHU BUKTI PEMESANAN NOMOR VOUCHER <b>HARTA PENINGGALAN</b> Pendaftaran Wasiat Secara Online</p>	
KODE VOUCHER	: 820170412186018
NAMA PEMOHON	: [REDACTED]
EMAIL PEMOHON	: [REDACTED]
NOMOR HP	: [REDACTED]
TANGGAL TRANSAKSI	: 12 April 2017 00:41:07
TANGGAL EXPIRED	: 14 April 2017 23:59:00
(PEMBAYARAN TERAKHIR)	
TAGIHAN	: Rp 100.000
STATUS	: <b>BELUM BAYAR</b>

Silahkan download dan print Bukti Pemesanan Nomor Voucher, kemudian lanjutkan pembayaran pada Bank Perserpsi dengan membawa Bukti Pemesanan Nomor Voucher dimaksud.

Selanjutnya klik **CEK PEMESANAN VOUCHER** untuk mengetahui status pembayaran.

**Masa Berlaku Voucher 60 Hari Setelah Dilakukan Pembayaran**


**Download**

Bukti pemesanan voucher terdiri dari Kode voucher, Nama Pemohon, Email Pemohon, Nomor HP, Tanggal Transaksi, Tanggal Expired, Tagihan dan Status

D. Agar dapat menggunakan kode vouher pada pelaporan wasiat, pemohon harus melakukan pembayaran kode voucher pada Bank Persepsi.

kemudian Masukan datanya seperti :

1. Pelayanan Jasa Hukum : Pilih jenis pelayanan jasa hukum **Harta Peninggalan** dengan Sub **Pendaftaran Wasiat Secara Online**
2. Nama Pemohon : Masukan nama pemohon
3. Email Pemohon : Masukan email pemohon
4. Nomor HP : masukan nomor HP
5. Chesklist disclaimer

- Klik tombol  untuk menyelesaikan proses permohonan pemesanan nomor voucher yang baru diinput.

## Bukti Pemesanan Nomor Voucher

Setelah selesai akan muncul bukti pemesanan nomor voucher seperti :



kemudian lakukan pembayaran pada Bank Persepsi dengan membawa Bukti Pemesanan Nomor Voucher Pendaftaran Wasiat Secara Online.

## 2. Pelaporan Wasiat

Pelaporan wasiat dilakukan pada tanggal 1 sampai 5 pada awal bulan, jika terdapat pelaporan maka lakukan step dibawah ini :

### Masuk ke tampilan Form Wasiat

Daftar Transaksi

Fidusia

Wasiat +

**Pelaporan Wasiat**

Lihat Laporan

Notaris Pengganti

Perseroan Terbatas +

Yayasan +

Perkumpulan +

Beranda Notaris

Beranda / Pelaporan Wasiat / Tambah Wasiat

Tabel Pelaporan Wasiat

### Form Pelaporan Wasiat

Jenis Laporan Wasiat TAMBAH LAPORAN WASIAT

Nomor Voucher Pendaftaran Wasiat Secara Online \*

Nomor Voucher yang digunakan adalah untuk **Pendaftaran Wasiat Secara Online**, klik [disini](#) untuk pembelian voucher.

No Akta Wasiat \* Tanggal Akta Wasiat \* Jenis Akta \* --PILIH--

kemudian akan muncul halaman pelaporan dengan pilihan jenis laporan wasiat : **Tambah Laporan Wasiat**

Beranda / Pelaporan Wasiat / Tambah Wasiat

Tabel Pelaporan Wasiat

### Form Pelaporan Wasiat

Jenis Laporan Wasiat TAMBAH LAPORAN WASIAT

Nomor Voucher Pendaftaran Wasiat Secara Online \*

Nomor Voucher yang digunakan adalah untuk **Pendaftaran Wasiat Secara Online**, klik [disini](#) untuk pembelian voucher.

No Akta Wasiat \* Tanggal Akta Wasiat \* Jenis Akta \* --PILIH--

Nama Lengkap Pemberi Wasiat Dahulu Bernama / Alias

Tempat Lahir Pemberi Wasiat \* Tanggal Lahir Pemberi Wasiat ATAU Perkiraan Tahun Lahir Pemberi Wasiat (cth: 1940-1943)

Pekerjaan \*

Alamat Pemberi Wasiat \*

Provinsi --PILIH-- Kabupaten --PILIH-- Kecamatan --PILIH-- Kelurahan

RT RW Kode Pos

No. Reportorium

Tambahkan

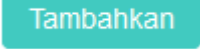

muncul halaman form pelaporan wasiat yang terdiri dari :

1. Nomor Voucher Pendaftaran Wasiat secara online : masukan nomor voucher **Pendaftaran**



**Wasiat Secara Online** yang sudah di bayarkan ke bank persepsi.

2. No Akta Wasiat : Masukan nomor akta wasiat (wajib isi)
3. Tanggal Akta Wasiat : Masukan tanggal akta wasiat (wajib isi)
4. Jenis Akta : Memilih jenis akta (wajib isi)
5. Nama Lengkap Pemberi Wasiat : Masukan nama lengkap pemberi wasiat (wajib isi)
6. Dahulu Bernama / Alias : Masukan dahulu pemberi wasiat bernama atau alias apa (wajib isi)
7. Tempat Lahir pemberi Wasiat : Masukan tempat lahir pemberi wasiat (wajib isi)
8. Tanggal Lahir Pemberi Wasiat : Masukan tanggal lahir pemberi wasiat(wajib isi)
9. Alamat Pemberi Wasiat : Masukan alamat pemberi wasiat (wajib isi)
10. Provinsi : Masukan provinsi (wajib isi)
11. Kabupaten : Masukan kabupaten (wajib isi)
12. Kecamatan : Masukan kecamatan (wajib isi)
13. Kelurahan : Masukan kelurahan (wajib isi)
14. RT : Masukan rt
15. RW : Msukan rw
16. Kode Pos : Masukan kode pos
17. No Reportorium : Masukan nomor reportorium

- Klik tombol  untuk menambahkan laporan wasiat yang baru diinput.
- Klik tombol  untuk melihat laporan wasiat keseluruhan.

## Pra tinjau Pelaporan Wasiat

ketika selesai submit akan muncul pratinjau yang muncul seperti :

PRA TINJAU PELAPORAN WASIAT

DATA PELAPORAN WASIAT

NAMA NOTARIS : NOTARIS SABH2 S.H., S.H., S.E., M.KN.

BULAN PELAPORAN : JULY

PROVINSI NOTARIS : NUSA TENGGARA BARAT

JENIS AKTA : UMUM

NO. AKTA WASIAT : 12

NAMA LENGKAP PEMBERI WASIAT : JUNO MUNAWAR

TEMPAT LAHIR PEMBERI WASIAT : SEMARANG

PEKERJAAN : KARYAWAN

ALAMAT PEMBERI WASIAT : JALAN SUKARAJA NO. 90, RT RW , KELURAHAN KEBAYORAN BARU, KECAMATAN KEBAYORAN BARU, KOTA ADMINISTRASI JAKARTA SELATAN, DKI JAKARTA

TAHUN PELAPORAN : 2016

KABUPATEN NOTARIS : KABUPATEN LOMBOK TIMUR

TANGGAL AKTA WASIAT : 01-06-2016

DAHULU BERNAMA / ALIAS :

TANGGAL LAHIR PEMBERI WASIAT : 01-12-1998

NO. REPORTORIUM : 45466

Kembali

Lanjutkan

kemudian ketika selesai klik tombol lanjut

Lanjut

dan kemudian akan masuk ke halaman **Tabel Pelaporan Wasiat**

Beranda / Pelaporan Wasiat

Cek Pelaporan Wasiat

Tahun2016

Bulan01

Lihat Laporan

Export PDF

PELAPORAN WASIAT BULAN JUNI TAHUN 2016

NOTARIS : NOTARIS SABH2 S.H., S.H., S.E., M.KN.

WILAYAH KEDUDUKAN : DKI JAKARTA - KOTA ADMINISTRASI JAKARTA PUSAT

Pelaporan Wasiat

Yang Memberikan Surat Wasiat atau Yang Mewariskan						Akta Wasiat				
No	Nama Lengkap Pemberi	Dahulu Bernama	Tempat Lahir	Tanggal Bulan dan Tahun Lahir	Alamat Terakhir	Nomor Akta	Tanggal Bulan dan Tahun Akta	Nomor Reportorium	Jenis Akta	Action
2	Juno Munawar		Semarang	01 December 1998	Jalan Sukaraja No. 90 RT / RW , Kebayoran Baru, KEBAYORAN BARU, KOTA ADMINISTRASI JAKARTA SELATAN, DKI JAKARTA	12	01 June 2016	45466	Umum	Tidak Tersedia

Tampilan Cek Pelaporan Wasiat

Cek Pelaporan Wasiat

Tahun2014

Bulan01

Lihat Laporan

Export PDF

PELAPORAN WASIAT BULAN APRIL TAHUN 2014

NOTARIS : HJ. SARIH LINTU

WILAYAH KEDUDUKAN : SUMATERA SELATAN - KOTA PALEMBANG

Pelaporan Wasiat

Yang Memberikan Surat Wasiat atau Yang Mewariskan						Akta Wasiat				
No	Nama Lengkap Pemberi	Dahulu Bernama	Tempat Lahir	Tanggal Bulan dan Tahun Lahir	Alamat Terakhir	Nomor Akta	Tanggal Bulan dan Tahun Akta	Nomor Reportorium	Jenis Akta	Action
1	Yeni Supri	Yeni	Semarang	12 December 1933	Jl. Darmasari No. 10 RT 1 RW 2 ... KOTA SEMARANG, Jawa Tengah	7172983712	02 April 2014	2147483647	Wasiat Olographis	<div>Perbaharui</div> <div>Hapus</div>
2	Yeni	Yeni	Bogor	09 December 1959	Jl. Raya RT 1 RW 2 ... KOTA BOGOR, Jawa Barat	3123123123	10 April 2014	2147483647	Wasiat Olographis	<div>Perbaharui</div> <div>Hapus</div>
3	Yeni Supri	Yeni	Nagasaki	10 December 1980	Jl. Raya RT 1 RW 2 ... KOTA NAGASAKI, KOTA AGARTHARA JAWA BARAT ... JAWA BARAT	1231231231	09 April 2014	2147483647	Umum	<div>Perbaharui</div> <div>Hapus</div>

### 3. Pelaporan Nihil

untuk pelaporan nihil di lakukan jika selama dari tanggal 1 sampai 5 pada awal bulan tidak ada pelaporan maka bisa lakukan step dibawah ini :

#### Pilih Jenis Laporan Wasiat

Beranda / Pelaporan Wasiat / Tambah Wasiat

Tabel Pelaporan Wasiat

Form Pelaporan Wasiat

Jenis Laporan Wasiat

PELAPORAN WASIAT NIHIL

Laporkan NIHIL

kemudian klik **Laporkan NIHIL** dan kemudian akan masuk ke halaman **Tabel Pelaporan Wasiat** yang muncul seperti

Beranda / Pelaporan Wasiat

Cek Pelaporan Wasiat

Tahun2016

Bulan01

Lihat Laporan

Export PDF

PELAPORAN WASIAT BULAN JUNI TAHUN 2016

NOTARIS : A. MARSULIMAN BANGKALU S.H., M.K.E.

WILAYAH KEDUDUKAN : SULAWESI SELATAN - KOTA MAKASSAR

Yang Memberikan Surat Wasiat atau Yang Mewariskan						Akta Wasiat				
No	Nama Lengkap Pemberi	Dahulu Bernama	Tempat Lahir	Tanggal Bulan dan Tahun Lahir	Alamat Terakhir	Nomor Akta	Tanggal Bulan dan Tahun Akta	Nomor Reportorium	Jenis Akta	Action
PELAPORAN NIHIL										

From:  
<http://panduan.ahu.go.id/> - **AHU ONLINE**

Permanent link:  
<http://panduan.ahu.go.id/doku.php?id=wasiat&rev=1502878949>

Last update: **2017/08/16 11:22**