

Wasiat

I. Pelaporan Wasiat

Laporan Wasiat Dalam Negeri

Untuk dapat melakukan laporan wasiat, notaris harus masuk dulu ke halaman aplikasi AHU Online dengan mengakses URL <https://ahu.go.id/>. Berikut tampilan Aplikasi AHU Online, Pilih Menu Wasiat seperti pada gambar berikut ini:



Maka akan menampilkan pilihan seperti pada gambar berikut:



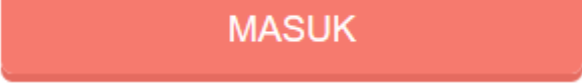
Pada aplikasi terdapat 2 pilihan antara lain :

- Pelaporan Wasiat
- Permohonan Surat Keterangan Wasiat

Langkah-langkah melakukan pelaporan wasiat adalah sebagai berikut: A. Klik Menu Pelaporan wasiat, maka akan menampilkan halaman login seperti gambar berikut ini.



- Masukkan User ID
- Masukkan password

-  untuk login ke aplikasi maka akan menampilkan halaman pelaporan wasiat.

Form Pelaporan Wasiat Dalam Negeri

Jenis Laporan Wasiat

Laporan Wasiat Dalam Negeri
Laporan Wasiat Nihil
Laporan Wasiat Luar Negeri

Nomor Voucher Pendaftaran Wasiat Secara Online

Nomor Voucher yang digunakan adalah untuk **Pendaftaran Wasiat Secara Online**, klik [disini](#) untuk pembelian voucher.

Jenis Akta *

--PILIH--

No Akta Wasiat *

Tanggal Akta Wasiat *

Nama Lengkap Pemberi Wasiat

Dahulu Bernama / Alias

Tempat Lahir Pemberi Wasiat *

Tanggal Lahir Pemberi Wasiat

ATAU

Perkiraan Tahun Lahir Pemberi Wasiat (cth: 1940-1943)

1904

-

1904

Pekerjaan *

Alamat Pemberi Wasiat *

Provinsi

--PILIH--

Kabupaten

--PILIH--

Kecamatan

--PILIH--

Kelurahan

RT

RW

Kode Pos

Nomor Kartu Tanda Penduduk *

No.Repertorium

Tambahkan

B. Isi Form Pelaporan Wasiat Dalam Negeri yang terdiri dari:

- Nomor Voucher Pendaftaran Wasiat Secara Online* = Masukkan kode voucher dengan klik disini untuk pembelian voucher sehingga menampilkan Form Pemesanan Nomor Voucher (4)
- Jenis Akta * = Pilih jenis akta yang terdiri dari Wasiat Umum, Wasiat Rahasia atau Tertutup, Wasiat Olographis, Pencabutan Wasiat, Hibah Wasiat
- No Akta Wasiat * = Masukkan nomor akta wasiat
- Tanggal Akta Wasiat * = Masukkan Tanggal Akta Wasiat
- Nama Lengkap Pemberi Wasiat = Masukkan Nama Lengkap Pemberi Wasiat
- Dahulu Bernama / Alias = Masukkan Nama Alias Pemberi Wasiat/ Dahulu Bernama
- Tempat Lahir Pemberi Wasiat * = Masukkan Tempat Lahir Pemberi Wasiat
- Tanggal Lahir Pemberi Wasiat * = Masukkan Tanggal Lahir Pemberi Wasiat
- Pekerjaan * = Masukkan Pekerjaan Pemberi Wasiat
- Alamat Pemberi Wasiat * = Masukkan Alamat Pemberi Wasiat
- Provinsi = Pilih Provinsi
- Kabupaten =Pilih Kabupaten

- Kecamatan = Pilih Kecamatan
- Kelurahan = Masukkan Kelurahan
- RT = Masukkan Nomor RT
- RW = Masukkan Nomor RW
- Kode Pos = Masukkan Kode Pos
- Nomor Kartu Tanda Penduduk * = Masukkan Nomor Kartu Tanda Penduduk
- No.Repertorium = Masukkan Nomor Repertorium

C. Setelah selesai mengisi Form pelaporan wasiat klik [Tambahkan](#) maka akan menampilkan Pratinjau pelaporan wasiat yang dimasukkan seperti pada gambar berikut.

PRA TINJAU PELAPORAN WASIAT

DATA PELAPORAN WASIAT

NAMA NOTARIS : NOTARIS SAKING S.N. S.E.

BULAN PELAPORAN : APRIL

PROVINSI NOTARIS : DKI JAKARTA

TAHUN PELAPORAN : 2017

KABUPATEN NOTARIS : KABUPATEN JAKARTA TIMUR

JENIS AKTA : Wasiat Dalam Negeri

NO. AKTA WASIAT : 100

TANGGAL AKTA WASIAT : 10 APRIL 2017

NAMA LENGKAP PEMBERI WASIAT : ALI HUDA HUDA

TEMPAT LAHIR PEMBERI WASIAT : JAKARTA

PEKERJAAN : Karyawan Swasta

ALAMAT PEMBERI WASIAT : JALAN KEMANGKARAN UTARA NO. 10 RT 001 RW 001 KEMANGKARAN UTARA KECAMATAN KEMANGKARAN UTARA KOTA JAKARTA BARAT

DAHULU BERNAMA / ALIAS :

TANGGAL LAHIR PEMBERI WASIAT : 10/10/1980

NO. REPETORIUM : 100

NO. KTP : 3170010010010

☒ JIKA SAYA DALAM PROSES PENGISIAN DATA PADA FORMAT ISIAN TIDAK SESUAI DENGAN DATA YANG SEBENARNYA, MAKA SAYA BERSEDIA MENERIMA SANKSI SESUAI DENGAN PERATURAN PERUNDANG-UNDANGAN.

Kembali

Lanjutkan

D. Beri pada centang pada disclaimer pratinjau pelaporan wasiat kemudian klik [Lanjutkan](#) maka pelaporan wasiat dalam negeri berhasil dilakukan dan tampil pada daftar pelaporan wasiat notaris seperti pada gambar berikut.

PELAPORAN WASIAT BULAN April TAHUN 2017
NOTARIS : NOTARIS SAKING S.N. S.E.
WILAYAH KEDUDUKAN : DKI JAKARTA - KOTA ADMINISTRASI JAKARTA PUSAT

Pelaporan Wasiat

Yang Memberikan Surat Wasiat atau Yang Mewariskan						Akta Wasiat				
No	Nama Lengkap Pemberi	Dahulu Bernama	Tempat Lahir	Tanggal Bulan dan Tahun Lahir	Alamat Terakhir	Nomor Akta	Tanggal Bulan dan Tahun Akta	Nomor Repertorium	Jenis Akta	Action
1	Ali Huda Huda		Jakarta	10 Desember 1980	Jalan KemangKaran Utara No. 10 RT 001 RW 001 KemangKaran Utara Jakarta Barat	1000	10 Februari 2017		Wasiat Dalam Negeri	Unduh Bukti Pelaporan
2	Ali Huda Huda		Jakarta	10 Desember 1980	Jalan KemangKaran Utara No. 10 RT 001 RW 001 KemangKaran Utara Jakarta Barat	100	10 April 2017	100	Wasiat Dalam Negeri	Unduh Bukti Pelaporan

Pada Daftar Pelaporan tampil data:

- Yang Memberikan Surat Wasiat atau Yang Mewariskan, yang terdiri dari Nama Lengkap Pemberi, Dahulu Bernama, Tempat Lahir, Tanggal Bulan dan Tahun Lahir serta alamat terakhir.
- Akta Wasiat, yang terdiri dari Nomor Akta, Tanggal Bulan dan Tahun Akta, Nomor Repertorium, Jenis Akta

E. Untuk mengunduh bukti pelaporan wasiat yang dilakukan klik [Unduh Bukti Pelaporan](#) maka akan berhasil mengunduh bukti pelaporan wasiat luar negeri dalam file pdf seperti pada gambar berikut.



KEMENTERIAN HUKUM DAN HAK ASASI MANUSIA REPUBLIK INDONESIA
DIREKTORAT JENDERAL ADMINISTRASI HUKUM UMUM
 Jl. H.R. Rasuna Said Kav. 6-7 Kuningan, Jakarta Selatan
 Tlp : (021) 5202387, 5202390

BUKTI PELAPORAN WASIAT UNTUK BULAN APRIL TAHUN 2017

NOTARIS: *[Redacted]*
WILAYAH KEDUDUKAN : *[Redacted]*

Yang Memberikan Surat Wasiat atau Yang Mewariskan						Akta Wasiat				
No	Nama Lengkap Pemberi Wasiat	Dahulu Bernama	Tempat Lahir	Tanggal Bulan dan Tahun Lahir	Alamat Terakhir	Nomor Akta	Tanggal Bulan dan Tahun Akta	No Rep.	Jenis Akta	Tanggal Laporan
1	<i>[Redacted]</i>	<i>[Redacted]</i>	<i>[Redacted]</i>	<i>[Redacted]</i>	<i>[Redacted]</i>	<i>[Redacted]</i>	<i>[Redacted]</i>	<i>[Redacted]</i>	<i>[Redacted]</i>	<i>[Redacted]</i>

Pelaporan Terdaftar untuk bulan April Tahun 2017
 Tanggal Pelaporan : 11 April 2017



Pada bukti Pelaporan Wasiat Dalam Negeri tampil data:

- Yang Memberikan Surat Wasiat atau Yang Mewariskan, yang terdiri dari Nama Lengkap Pemberi, Dahulu Bernama, Tempat Lahir, Tanggal Bulan dan Tahun Lahir serta alamat terakhir.
- Akta Wasiat, yang terdiri dari Nomor Akta, Tanggal Bulan dan Tahun Akta, Nomor Repertorium, Jenis Akta dan Tanggal Laporan

Laporan Wasiat Luar Negeri

Setelah notaris login ke aplikasi maka akan menampilkan halaman pelaporan wasiat, halaman pelaporan yang tampil adalah Form pelaporan wasiat dalam Negeri seperti pada gambar berikut.

Form Pelaporan Wasiat Dalam Negeri

Jenis Laporan Wasiat

Laporan Wasiat Dalam NegeriLaporan Wasiat NihilLaporan Wasiat Luar Negeri

Nomor Voucher Pendaftaran Wasiat Secara Online

Nomor Voucher yang digunakan adalah untuk **Pendaftaran Wasiat Secara Online**, klik [disini](#) untuk pembelian voucher.

Jenis Akta *No Akta Wasiat *Tanggal Akta Wasiat *

--PILIH--

Nama Lengkap Pemberi WasiatDahulu Bernama / Alias

Tempat Lahir Pemberi Wasiat *Tanggal Lahir Pemberi Wasiat

ATAU
Perkiraan Tahun Lahir Pemberi Wasiat (cth: 1940-1943)

1904-1904

Pekerjaan *

Alamat Pemberi Wasiat *

ProvinsiKabupatenKecamatanKelurahan

--PILIH--

RTRWKode Pos

Nomor Kartu Tanda Penduduk *No.Repertorium

Tambahkan

Untuk melakukan pelaporan wasiat luar negeri lakukan langkah-langkah sebagai berikut:

A. Pada jenis pelaporan wasiat klik **Laporan Wasiat Luar Negeri** maka akan menampilkan Form pelaporan wasiat luar negeri seperti pada gambar berikut.

Form Pelaporan Wasiat Luar Negeri

Jenis Laporan Wasiat

Laporan Wasiat Dalam Negeri

Laporan Wasiat Luar Negeri

Nomor Voucher Pendaftaran Wasiat Secara Online

Nomor Voucher yang digunakan adalah untuk **Pendaftaran Wasiat Secara Online**, klik [disini](#) untuk pembelian voucher.

Dibuat Di Negara *

Kota *

Nama Pemohon Penetapan Pengadilan *

Nama Pengadilan Negeri *

Nomor Penetapan Pengadilan *

Tanggal Penetapan Pengadilan *

Kota Kantor Perwakilan Indonesia *

Tanggal Pengesahan Dari Kantor Perwakilan Indonesia *

Nama Kantor Perwakilan Indonesia *

Jenis Akta *

No Akta Wasiat

Tanggal Akta Wasiat *

Nama Lengkap Pemberi Wasiat

Dahulu Bernama / Alias

Tempat Lahir Pemberi Wasiat *

Tanggal Lahir Pemberi Wasiat

ATAU

Perkiraan Tahun Lahir Pemberi Wasiat (cth: 1940-1943)

1904

1904

Pekerjaan *

Alamat Pemberi Wasiat *

Nomor Kartu Tanda Penduduk

No.Repertorium

B. Isi Form Pelaporan Wasiat Luar Negeri yang terdiri dari:

- Nomor Voucher Pendaftaran Wasiat Secara Online* = Masukkan kode voucher dengan klik disini untuk pembelian voucher sehingga menampilkan Form Pemesanan Nomor Voucher (4)
- Dibuat Di Negara * = Pilih Negara dibuatnya surat wasiat
- Kota * = Masukkan kota dibuatnya surat wasiat
- Nama Pemohon Penetapan Pengadilan * = Masukkan nama pemohon penetapan pengadilan
- Nama Pengadilan Negeri * = Masukkan nama pengadilan negeri

- Nomor Penetapan Pengadilan * = Masukkan nomor penetapan pengadilan
- Tanggal Penetapan Pengadilan * = Masukkan tanggal penetapan pengadilan
- Kota Kantor Perwakilan Indonesia * = Masukkan kota kantor perwakilan Indonesia
- Tanggal Pengesahan Dari Kantor Perwakilan Indonesia * = Masukkan tanggal pengesahan dari kantor perwakilan Indonesia
- Nama Kantor Perwakilan Indonesia * = Masukkan nama kantor perwakilan Indonesia
- Jenis Akta * = Pilih jenis akta yang terdiri dari Wasiat Umum, Wasiat Rahasia atau Tertutup, Wasiat Olographis, Pencabutan Wasiat, Hibah Wasiat
- No Akta Wasiat = Masukkan nomor akta wasiat
- Tanggal Akta Wasiat * = Masukkan Tanggal Akta Wasiat
- Nama Lengkap Pemberi Wasiat = Masukkan Nama Lengkap Pemberi Wasiat
- Dahulu Bernama / Alias = Masukkan Nama Alias Pemberi Wasiat/ Dahulu Bernama
- Tempat Lahir Pemberi Wasiat * = Masukkan Tempat Lahir Pemberi Wasiat
- Pekerjaan * = Masukkan Pekerjaan Pemberi Wasiat
- Alamat Pemberi Wasiat * = Masukkan Alamat Pemberi Wasiat
- Nomor Kartu Tanda Penduduk * = Masukkan Nomor Kartu Tanda Penduduk
- No.Repertorium = Masukkan Nomor Repertorium

C. Setelah selesai mengisi Form pelaporan wasiat klik [Tambahkan](#) maka akan menampilkan Pratinjau pelaporan wasiat yang dimasukkan seperti pada gambar berikut.

PRA TINJAU PELAPORAN WASIAT

DATA PELAPORAN WASIAT

NAMA NOTARIS :
BULAN PELAPORAN :
PROVINSI NOTARIS :

TAHUN PELAPORAN :
KABUPATEN NOTARIS :

JENIS AKTA :
NO. AKTA WASIAT :

TANGGAL AKTA WASIAT :

DIBUAT DI NEGERA :
NAMA PEMOHON PENATAPAN PENGADILAN :
NOMOR PENETAPAN PENGADILAN :
KOTA DARI KANTOR PERWAKILAN INDONESIA :
TGL PENGESAHAN KANTOR PERWAKILAN INDONESIA :
NAMA LENGKAP PEMBERI WASIAT :
TEMPAT LAHIR PEMBERI WASIAT :
PEKERJAAN :
ALAMAT PEMBERI WASIAT :
NO. KTP :

KOTA :
NAMA PENGADILAN NEGERI :
TANGGAL PENETAPAN PENGADILAN :
NAMA KANTOR PERWAKILAN INDONESIA :
DAHULU BERNAMA / ALIAS :
TANGGAL LAHIR PEMBERI WASIAT :
NO. REPERTORIUM :

☒ JIKA SAYA DALAM PROSES PENGISIAN DATA PADA FORMAT ISIAN TIDAK SESUAI DENGAN DATA YANG SEBENARNYA, MAKA SAYA BERSEDIYA MENERIMA SANKSI SESUAI DENGAN PERATURAN PERUNDANG-UNDANGAN.

[Kembali](#)[Lanjutkan](#)[Lanjutkan](#)

D. Beri pada centang pada disclaimer pratinjau pelaporan wasiat kemudian klik [Lanjutkan](#) maka pelaporan wasiat luar negeri berhasil dilakukan dan tampil pada daftar pelaporan wasiat notaris seperti pada gambar berikut.

PELAPORAN WASIAT BULAN April TAHUN 2017
 NOTARIS : NOTARIS SAHID S.H., S.E.
 WILAYAH KEDUDUKAN : DKI JAKARTA - KOTA ADMINISTRASI JAKARTA PUSAT

Pelaporan Wasiat

Yang Memberikan Surat Wasiat atau Yang Mewariskan						Akta Wasiat				
No	Nama Lengkap Pemberi	Dahulu Bernama	Tempat Lahir	Tanggal Bulan dan Tahun Lahir	Alamat Terakhir	Nomor Akta	Tanggal Bulan dan Tahun Akta	Nomor Repertorium	Jenis Akta	Action
1	Sahid	Sahid	Jakarta	17 Desember 1975	Jalan Raya Kuningan, Jakarta Pusat, Provinsi DKI Jakarta	2000	17 Februari 2017		Wasiat	Unduh Bukti Pelaporan
2	Sahid	Sahid	Jakarta	17 Desember 1975	Jalan Raya Kuningan, Jakarta Pusat, Provinsi DKI Jakarta	2000	17 Februari 2017		Wasiat	Unduh Bukti Pelaporan

Pada Daftar Pelaporan tampil data:

- Yang Memberikan Surat Wasiat atau Yang Mewariskan, yang terdiri dari Nama Lengkap Pemberi, Dahulu Bernama, Tempat Lahir, Tanggal Bulan dan Tahun Lahir serta alamat terakhir.
- Akta Wasiat, yang terdiri dari Nomor Akta, Tanggal Bulan dan Tahun Akta, Nomor Repertorium, Jenis Akta

E. Untuk mengunduh bukti pelaporan wasiat yang dilakukan klik [Unduh Bukti Pelaporan](#) maka berhasil mengunduh file dan menampilkan bukti pelaporan wasiat luar negeri dalam file pdf seperti pada gambar berikut.



KEMENTERIAN HUKUM DAN HAK ASASI MANUSIA REPUBLIK INDONESIA
DIREKTORAT JENDERAL ADMINISTRASI HUKUM UMUM
 Jl. H.R. Rasuna Said Kav. 6-7 Kuningan, Jakarta Selatan
 Tlp : (021) 5202387, 5202390

BUKTI PELAPORAN WASIAT LUAR NEGERI UNTUK BULAN APRIL TAHUN 2017

NOTARIS : NOTARIS SAHID S.H., S.E.
 WILAYAH KEDUDUKAN : DKI JAKARTA - KOTA ADMINISTRASI JAKARTA PUSAT

Yang Memberikan Surat Wasiat atau Yang Mewariskan						Akta Wasiat							
No	Nama Lengkap Pemberi Wasiat	Dahulu Bernama	Tempat Lahir	Tanggal Bulan dan Tahun Lahir	Alamat Terakhir	Nomor Akta	Tanggal Akta	Dibuat di	Penetapan Pengadilan	Kantor Perwakilan RI	No Rep.	Jenis Akta	Tanggal Laporan
1	Sahid	Sahid	Jakarta	17 Desember 1975	Jalan Raya Kuningan, Jakarta Pusat, Provinsi DKI Jakarta	2000	17 Februari 2017	Jakarta	Pengadilan Negeri Jakarta Pusat	Kantor Perwakilan RI Jakarta Pusat	2000	Wasiat	17 Februari 2017

Pelaporan Terdaftar untuk bulan April Tahun 2017
 Tanggal Pelaporan : 17 April 2017



Pada bukti Pelaporan Wasiat Dalam Negeri tampil data:

- Yang Memberikan Surat Wasiat atau Yang Mewariskan, yang terdiri dari Nama Lengkap Pemberi, Dahulu Bernama, Tempat Lahir, Tanggal Bulan dan Tahun Lahir serta alamat terakhir.
- Akta Wasiat, yang terdiri dari Nomor Akta, Tanggal Akta, Dibuat Di, Penetapan Pengadilan, Kantor Perwakilan RI, Nomor Rep, Jenis Akta dan Tanggal Laporan

Pelaporan Wasiat Nihil

Setelah notaris login ke aplikasi maka akan menampilkan halaman pelaporan wasiat, halaman pelaporan yang tampil adalah Form pelaporan wasiat dalam Negeri seperti pada gambar berikut.

Form Pelaporan Wasiat Dalam Negeri

Jenis Laporan Wasiat

Laporan Wasiat Dalam Negeri

Laporan Wasiat Nihil

Laporan Wasiat Luar Negeri

Nomor Voucher Pendaftaran Wasiat Secara Online

Nomor Voucher yang digunakan adalah untuk **Pendaftaran Wasiat Secara Online**, klik [disini](#) untuk pembelian voucher.

Jenis Akta *

--PILIH--

No Akta Wasiat *

Tanggal Akta Wasiat *

Nama Lengkap Pemberi Wasiat

Dahulu Bernama / Alias

Tempat Lahir Pemberi Wasiat *

Tanggal Lahir Pemberi Wasiat

ATAU

Perkiraan Tahun Lahir Pemberi Wasiat (cth: 1940-1943)

1904

-

1904

Pekerjaan *

Alamat Pemberi Wasiat *

Provinsi

--PILIH--

Kabupaten

--PILIH--

Kecamatan

--PILIH--

Kelurahan

RT

RW

Kode Pos

Nomor Kartu Tanda Penduduk *

No.Repertorium

Tambahkan

Untuk melakukan pelaporan wasiat nihil lakukan langkah-langkah sebagai berikut: A. Pada jenis

pelaporan wasiat klik **Laporan Wasiat Nihil** maka akan menampilkan Form pelaporan wasiat Nihil seperti pada gambar berikut.

Form Pelaporan Wasiat Nihil

Jenis Laporan Wasiat

Laporan Wasiat Dalam Negeri

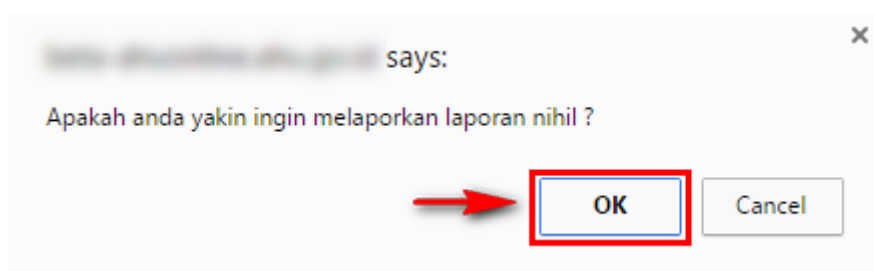
Laporan Wasiat Nihil

Laporan Wasiat Luar Negeri

Laporkan NIHIL

Laporkan NIHIL

B. Pada Form pelaporan wasiat terdapat tombol laporkan nihil, Klik **Laporkan NIHIL** akan tampil pop up konfirmasi persetujuan akan melaporkan laporan nihil sebagai berikut.



OK

C. Klik **OK** untuk melakukan pelaporan nihil maka pelaporan nihil berhasil dilakukan dan akan menampilkan pelaporan nihil seperti pada gambar berikut.

PELAPORAN WASIAT BULAN April TAHUN 2017
 NOTARIS : A. RATNA RABILLI SH, M.KN
 WILAYAH KEDUDUKAN : JAWA BARAT - KABUPATEN BOGOR

Yang Memberikan Surat Wasiat atau Yang Mewariskan						Akta Wasiat				
No	Nama Lengkap Pemberi	Dahulu Bernama	Tempat Lahir	Tanggal Bulan dan Tahun Lahir	Alamat Terakhir	Nomor Akta	Tanggal Bulan dan Tahun Akta	Nomor Reportorium	Jenis Akta	Action
PELAPORAN NIHIL										Unduh Bukti Pelaporan

Pada daftar pelaporan wasiat notaris untuk pelaporan nihil, terdapat keterangan PELAPORAN NIHIL

D. Bukti Pelaporan Nihil dapat diunduh dengan mengklik **Unduh Bukti Pelaporan** maka akan berhasil mengunduh file pdf seperti pada gambar berikut ini.



KEMENTERIAN HUKUM DAN HAK ASASI MANUSIA REPUBLIK INDONESIA
DIREKTORAT JENDERAL ADMINISTRASI HUKUM UMUM
 Jl. H.R. Rasuna Said Kav. 6-7 Kuningan, Jakarta Selatan
 Tlp : (021) 5202387, 5202390

BUKTI PELAPORAN WASIAT UNTUK BULAN APRIL TAHUN 2017

NOTARIS: **A. RATTIN SARILL, SH., M.H.**
 WILAYAH KEDUDUKAN : **KABUPATEN BOGOR**

Yang Memberikan Surat Wasiat atau Yang Mewariskan						Akta Wasiat				
No	Nama Lengkap Pemberi Wasiat	Dahulu Bernama	Tempat Lahir	Tanggal Bulan dan Tahun Lahir	Alamat Terakhir	Nomor Akta	Tanggal Bulan dan Tahun Akta	No Rep.	Jenis Akta	Tanggal Lapor
1	NIHIL									

Pelaporan Terdaftar untuk bulan April Tahun 2017

Tanggal Pelaporan : 02 April 2017



Bukti pelaporan wasiat nihil untuk data yang memberikan surat wasiat atau yang mewariskan dan akta wasiat diberi keterangan nihil.

kemudian Masukan datanya seperti :

1. Pelayanan Jasa Hukum : Pilih jenis pelayanan jasa hukum **Harta Peninggalan** dengan Sub **Pendaftaran Wasiat Secara Online**
2. Nama Pemohon : Masukan nama pemohon
3. Email Pemohon : Masukan email pemohon
4. Nomor HP : masukan nomor HP
5. Chesklist disclaimer

- Klik tombol **SIMPAN** untuk menyelesaikan proses permohonan pemesanan nomor voucher yang baru diinput.

Bukti Pemesanan Nomor Voucher

Setelah selesai akan muncul bukti pemesanan nomor voucher seperti :



kemudian lakukan pembayaran pada Bank Persepsi dengan membawa Bukti Pemesanan Nomor Voucher Pendaftaran Wasiat Secara Online.

2. Pelaporan Wasiat

Pelaporan wasiat dilakukan pada tanggal 1 sampai 5 pada awal bulan, jika terdapat pelaporan maka lakukan step dibawah ini :

Masuk ke tampilan Form Wasiat

Daftar Transaksi

Fidusia

Wasiat +

Pelaporan Wasiat

Lihat Laporan

Notaris Pengganti

Perseroan Terbatas +

Yayasan +

Perkumpulan +

Beranda Notaris

Beranda / Pelaporan Wasiat / Tambah Wasiat

Tabel Pelaporan Wasiat

Form Pelaporan Wasiat

Jenis Laporan Wasiat: TAMBAH LAPORAN WASIAT

Nomor Voucher Pendaftaran Wasiat Secara Online *

Nomor Voucher yang digunakan adalah untuk **Pendaftaran Wasiat Secara Online**, klik [disini](#) untuk pembelian voucher.

No Akta Wasiat * Tanggal Akta Wasiat * Jenis Akta *

kemudian akan muncul halaman pelaporan dengan pilihan jenis laporan wasiat : **Tambah Laporan Wasiat**

Beranda / Pelaporan Wasiat / Tambah Wasiat

Tabel Pelaporan Wasiat

Form Pelaporan Wasiat

Jenis Laporan Wasiat: TAMBAH LAPORAN WASIAT

Nomor Voucher Pendaftaran Wasiat Secara Online *

Nomor Voucher yang digunakan adalah untuk **Pendaftaran Wasiat Secara Online**, klik [disini](#) untuk pembelian voucher.

No Akta Wasiat * Tanggal Akta Wasiat * Jenis Akta *

Nama Lengkap Pemberi Wasiat Dahulu Bernama / Alias

Tempat Lahir Pemberi Wasiat * Tanggal Lahir Pemberi Wasiat

ATAU
Perkiraan Tahun Lahir Pemberi Wasiat (cth: 1940-1943)

Pekerjaan *

Alamat Pemberi Wasiat *

Provinsi Kabupaten Kecamatan Kelurahan

RT RW Kode Pos

No.Reportorium

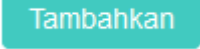

Tambahkan

muncul halaman form pelaporan wasiat yang terdiri dari :

1. Nomor Voucher Pendaftaran Wasiat secara online : masukan nomor voucher **Pendaftaran**

Wasiat Secara Online yang sudah di bayarkan ke bank persepsi.

2. No Akta Wasiat : Masukan nomor akta wasiat (wajib isi)
3. Tanggal Akta Wasiat : Masukan tanggal akta wasiat (wajib isi)
4. Jenis Akta : Memilih jenis akta (wajib isi)
5. Nama Lengkap Pemberi Wasiat : Masukan nama lengkap pemberi wasiat (wajib isi)
6. Dahulu Bernama / Alias : Masukan dahulu pemberi wasiat bernama atau alias apa (wajib isi)
7. Tempat Lahir pemberi Wasiat : Masukan tempat lahir pemberi wasiat (wajib isi)
8. Tanggal Lahir Pemberi Wasiat : Masukan tanggal lahir pemberi wasiat(wajib isi)
9. Alamat Pemberi Wasiat : Masukan alamat pemberi wasiat (wajib isi)
10. Provinsi : Masukan provinsi (wajib isi)
11. Kabupaten : Masukan kabupaten (wajib isi)
12. Kecamatan : Masukan kecamatan (wajib isi)
13. Kelurahan : Masukan kelurahan (wajib isi)
14. RT : Masukan rt
15. RW : Msukan rw
16. Kode Pos : Masukan kode pos
17. No Reportorium : Masukan nomor reportorium

- Klik tombol  untuk menambahkan laporan wasiat yang baru diinput.
- Klik tombol  untuk melihat laporan wasiat keseluruhan.

Pra tinjau Pelaporan Wasiat

ketika selesai submit akan muncul pratinjau yang muncul seperti :

PRA TINJAU PELAPORAN WASIAT

DATA PELAPORAN WASIAT

NAMA NOTARIS : NOTARIS SABH2 S.H., S.H., S.E., M.KN.

BULAN PELAPORAN : JULY

PROVINSI NOTARIS : NUSA TENGGARA BARAT

JENIS AKTA : UMUM

NO. AKTA WASIAT : 12

NAMA LENGKAP PEMBERI WASIAT : JUNO MUNAWAR

TEMPAT LAHIR PEMBERI WASIAT : SEMARANG

PEKERJAAN : KARYAWAN

ALAMAT PEMBERI WASIAT : JALAN SUKARAJA NO. 90, RT RW , KELURAHAN KEBAYORAN BARU, KECAMATAN KEBAYORAN BARU, KOTA ADMINISTRASI JAKARTA SELATAN, DKI JAKARTA

TAHUN PELAPORAN : 2016

KABUPATEN NOTARIS : KABUPATEN LOMBOK TIMUR

TANGGAL AKTA WASIAT : 01-06-2016

DAHULU BERNAMA / ALIAS :

TANGGAL LAHIR PEMBERI WASIAT : 01-12-1998

NO. REPORTORIUM : 45466

Kembali

Lanjutkan

kemudian ketika selesai klik tombol lanjut

Lanjut

dan kemudian akan masuk ke halaman **Tabel Pelaporan Wasiat**

Beranda / Pelaporan Wasiat

Cek Pelaporan Wasiat

Tahun2016

Bulan01

Lihat Laporan

Export PDF

PELAPORAN WASIAT BULAN JUNI TAHUN 2016

NOTARIS : NOTARIS SABH2 S.H., S.H., S.E., M.KN.

WILAYAH KEDUDUKAN : DKI JAKARTA - KOTA ADMINISTRASI JAKARTA PUSAT

Pelaporan Wasiat

Yang Memberikan Surat Wasiat atau Yang Mewariskan						Akta Wasiat				
No	Nama Lengkap Pemberi	Dahulu Bernama	Tempat Lahir	Tanggal Bulan dan Tahun Lahir	Alamat Terakhir	Nomor Akta	Tanggal Bulan dan Tahun Akta	Nomor Reportorium	Jenis Akta	Action
2	Juno Munawar		Semarang	01 December 1998	Jalan Sukaraja No. 90 RT / RW , Kebayoran Baru, KEBAYORAN BARU, KOTA ADMINISTRASI JAKARTA SELATAN, DKI JAKARTA	12	01 June 2016	45466	Umum	Tidak Tersedia

Tampilan Cek Pelaporan Wasiat

Export PDF

WILAYAH KEDUDUKAN : SULAWESI SELATAN - KOTA MAKASSAR

Yang Memberikan Surat Wasiat atau Yang Mewariskan						Akta Wasiat				
No	Nama Lengkap Pemberi	Dahulu Bernama	Tempat Lahir	Tanggal Bulan dan Tahun Lahir	Alamat Terakhir	Nomor Akta	Tanggal Bulan dan Tahun Akta	Nomor Reportorium	Jenis Akta	Action
<div style="text-align: center; font-size: 24px; font-weight: bold;">PELAPORAN NIHIL</div>										

Last update: **2017/08/16 10:58**

